SONY

4469017321

LCD TV

Safety Information

Ohutusteave EE
Drošības informācija LV
Saugos informacija LT
Varnostne informacije SI
Sigurnosne informacije HR
Қауіпсіздік жөніндегі мәліметтер KZ
Bezbednosne informacije SR
מידע בטיחות HE

BRAVIA

4-469-017-32(1)
© 2013 Sony Corporation

KDL-42W65xA / 32W65xA / 32W60xA

Eesti keel

HOIATUS

TULE LEVIKU VÄLTIMISEKS HOIDKE KÜÜNLAD VÕI MUUD LAHTISED LEEGID SELLEST TOOTEST ALATI EEMAL.

TÄHTIS TEADE

See toode on valmistatud Sony Corporation, 1-7-1 Konan Minato-ku Tokyo, 108-0075 Jaapanis poolt või tema nime all. Teavet toote vastavusest Euroopa Liidu seadusandluse aktidele saate volitatud esindajalt Sony Deutschland GmbH, Hedelfinger Strasse 61, 70327 Stuttgart, Saksamaal. Hoolduse ja teenuse garantii korral pöörduge vastavates hoolduse või garantii dokumentides märgitud aadressil.

Teavitus juhtmevaba signaali kohta

Sony Corporation kinnitab käesolevaga selle seadme vastavust 1999/5/EÜ direktiivi põhinõuetele ja nimetatud direktiivist tulenevatele teistele asjakohastele sätetele. Üksikasjalikum info: http://www.compliance.sony.de/

Identifitseerimis kleebise asukoht

Mudeli numbri, tootmiskuupäeva (kuu/aasta) ja toiteallika (vastavalt rakendatava turvalisusmääranguga) sildid paiknevad teleri või pakendi tagaküljel.

Toiteadapteri mudeli- ja seerianumbri sildid asuvad toiteadapteri alumisel küljel.

OHUTUSTEAVE

HOIATUS

Patareisid ei tohi hoida liiga kuumas kohas, näiteks päikese käes, tule lähedal vm.

Paigaldamine/seadistamine

Paigaldage teler ja kasutage seda vastavalt järgnevatele juhistele, et vältida tule-, elektrišoki-, kahjustus- ja/või vigastusohtu.

Paigaldamine

- Teleri peaks paigaldama lihtsasti juurdepääsetava seinakontakti lähedusse.
- Asetage teler stabiilsele ühtlasele pinnale.
- Seinale paigaldusi peaks teostama ainult kvalifitseeritud teeninduspersonal.
- Ohutuse tagamiseks on tungivalt soovitatav, et kasutaksite Sony lisatarvikuid, sealhulgas:
  – Seinale paigaldamise kinnitus
- Kui ühendate Seinale paigaldamise kinnituse teleri külge, kasutage kindlasti komplektis olevaid kruvisid. Komplekti kuuluvad kruvid näevad välja joonisel näidatud kujul mõõdetuna paigalduskonksu kinnituspinnast.
  Kruvide läbimõõt ja pikkus sõltub seinakinnituse mudelist.
  Muude kruvide kasutamine peale komplektis olevate võib tuua kaasa teleri sisekahjustusi või põhjustada selle kukkumise jne.

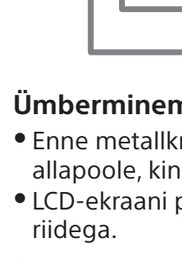

Ümberminemise vältimine

- Enne metallkruvi paigaldamist asetage teler, nii et ekraan jääb allapoole, kindlale tööpinnale, mis on telerist suurem.
- LCD-ekraani pinna kahjustuste vältimiseks katke tööpind pehme riidega.

Transportimine

- Enne teleri transportimist ühendage kõik kaablid lahti.
- Suure teleri transportimiseks on vaja kahte või kolme inimest.
- Teleri transportimisel käsitsi hoidke seda nagu paremal näidatud. Ärge avaldage survet LCD-paneelile ja ekraani ümbritsevale raamile.

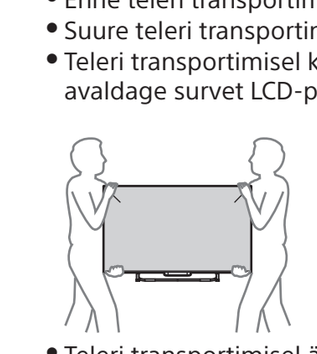

- Teleri transportimisel ärge laske sel jõnksuda ega liigselt vibreerida.
- Teleri transportimisel paranduseks või kolides pakkige see algset karpi ja pakkematerjali kasutades.

Ventilatsioon

- Ärge kunagi katke ventilatsiooniavasid ega sisestage midagi korpusesse.
- Jätke teleri ümber ruumi, nagu allpool näidatud.
- Veenduge, et teie telerile on tagatud piisav ventilatsioon. Jätke teleri ümber piisavalt vaba ruumi, nagu on joonisel näidatud.

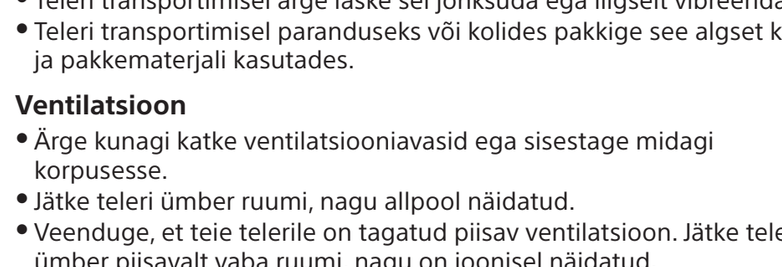

- Korraliku ventilatsiooni tagamine ja tolmu või mustuse kogumise ennetamine:
  – Ärge asetage telerit pikali, ärge paigaldage seda ülemine pool all, tagurpidi või küljega.
  – Ärge paigutage telerit riiulisse, vaibale, voodisse või kappi.
  – Ärge katke telerit riidega (nt kardinad) või esemetega, nagu ajalehed jne.
  – Ärge paigaldage telerit nagu allpool näidatud.

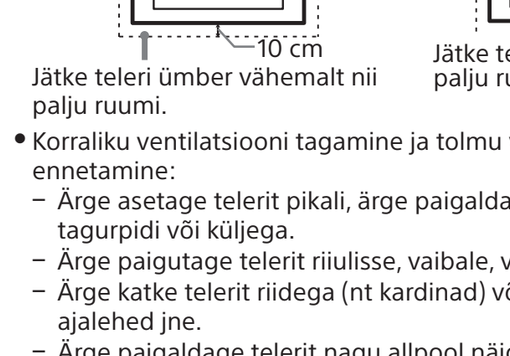

Elektrikaabel

Tule-, elektrišoki- või vigastus- ja/või kahjustusohu vältimiseks käsitsege elektrikaablit järgnevalt:
– Kasutage ainult Sony komplektis olevat elektrikaablit, mitte teiste tootjate kaableid.
– Sisestage pistik täielikult seinakontakti.
– Kasutage telerit ainult 220–240 V vahelduvvoolutoitega.
– Kaablite ühendamisel ühendage elektrikaabel oma ohutuse nimel kindlasti pistikust lahti ning hoiduge oma jalgadega kaablitesse kinni jäämast.
– Enne teleri hooldamist või liigutamist ühendage elektrikaabel seinakontaktist lahti.
– Hoidke elektrikaabel soojusallikatest eemal.
– Ühendage elektripistik lahti ja puhastage seda korrapäraselt. Kui pistik on mustusega kaetud ja see puutub niiskusega kokku, võib selle isolatsiooni kvaliteet langeda, mis võib põhjustada tulekahju.

Märkused

- Ärge kasutage komplektis olevat elektrikaablit ühegi teise seadmega.
- Ärge pigistage, painutage ega väänake elektrikaablit liigselt. Kaablisooned võivad paljastuda või murduda.
- Ärge modifitseerige elektrikaablit.
- Ärge asetage elektrikaablile midagi rasket.
- Ärge tõmmake elektrikaablit lahtiühendamisel elektrikaablist endast.
- Ärge ühendage samasse seinakontakti liiga palju seadmeid.
- Ärge kasutage halvasti sobivat seinakontakti.

MÄRKUS TOITEADAPTERI KOHTA

Ettevaatust!

Tule- ja elektrilöögiohu vältimiseks ärge jätke seadet vihma ega niiskuse kätte.

Tule- ja elektrilöögiohu vältimiseks ärge asetage seadmele vedelikuga täidetud esemeid, nt lillevaase. Ärge paigaldage seadet piiratud kohtadesse, nt raamaturiiulile või muusse sarnasesse kohta.

- Veenduge, et seinakontakt asub seadme lähedal ja sellele on lihtne juurde pääseda.
- Kasutage ainult seadmega kaasasolevat toiteadapterit ja toitejuhet.
- Ärge kasutage muud toiteadapterit. See võib põhjustada rikke.
- Ühendage toiteadapter hõlpsasti juurdepääsetava seinakontaktiga.
- Ärge keerake toitejuhet toiteadapteri ümber. Juhtme südamik võib katki minna ja/või põhjustada seadme rikke.
- Ärge puudutage toiteadapterit märgade kätega.
- Kui märkate toiteadapteri juures midagi ebatavalist, siis eemaldage see kohe seinakontaktist.
- Seade pole eemaldatud toiteallikast seni, kuni see on seinakontaktiga ühendatud, seda isegi juhul, kui seade on välja lülitatud.
- Kuna toiteadapter soojeneb pika kasutuse käigus, võib see käega puudutamisel kuum tunduda.

Kaeelatud kasutus

Ärge paigaldage/kasutage telerit allpool loetletud asukohtades, keskkondades või olukordades, vastasel korral võib teleril tekkida väärtalitlus ning see võib põhjustada tulekahju, elektrišoki, kahjustusi ja/või vigastusi.

Asukoht

- Väljas (otseses päikesevalguses), merekaldal, laeval või muul alusel, sõidukis sees, meditsiiniasutustes, ebastabiilsetes asukohtades, vee lähedal, vihmas, niiskuses või suitsus.
- Kui paigaldate teleri avaliku veekeskuse riietusruumi või kuumaveeallikate lähedusse, võib õhusolev väävel jms telerit kahjustada.
- Parima pildikvaliteedi tagamiseks ärge laske valgustusel ega päikesevalgusel otse ekraanile langeda. Parima pildikvaliteedi tagamiseks ärge laske valgustusel ega päikesevalgusel otse ekraanile langeda.
- Vältige teleri viimist külmast kohast sooja kohta. Äkilised temperatuurimuutused ruumis võivad põhjustada niiskuse kondenseerumist. Selle tõttu võib kehv olla teleripilt ja/või värvid. Kirjeldatud probleemide ilmnemisel oodake enne teleri sisselülitamist, kuni niiskus on täielikult aurunud.

Keskkond

- Kohad, mis on kuumad, niisked või liiga tolmused; kuhu võib siseneda putukaid; kus seade võib sattuda mehaanilise vibreerimise kätte, tuleohtlike esemete lähedal (küünlad jne). Teler ei tohi sattuda tilkuva vee alla või olukorda, kus seda pritsitakse, ning telerile ei tohi asetada vedelikuga täidetud esemeid, näiteks vaase.
- Ärge paigaldage telerit niiskesse või tolmusesse kohta või ruumi, kus on rasvast suitsu või auru (pliitide või õhuniisutajate läheduses). Võib tekkida tulekahju, elektrilöögi või kooldumise oht.
- Ärge paigaldage telerit kõrge temperatuuriga kohtadesse, näiteks otsese päikesevalguse kätte, radiaatori või kütteventilaatori lähedusse. Teler võib sellistes tingimustes üle kuumeneda, mille tagajärjeks võib olla korpuse deformeerumine ja/või teleri väärtalitlus.

Ohtlikud olukorrad

- Ärge puudutage märgade kätega avatud korpusega TV-d ega mitteoriginaal lisaseadmeid. Äikesetormide ajal ühendage teler seinakontaktist ja antenni küljest lahti.
- Ärge paigaldage telerit nii, et see jääks ohtlikult välja või ette. Inimeste või esemete kokkupõrkamisel teleriga võib tekkida vigastuste oht.

Katkised osad

- Ärge visake midagi teleri pihta. Ekraani klaas võib löögi tõttu katki minna ja põhjustada tõsiseid vigastusi.
- Kui teleri pind mõraneb, ärge seda enne puudutage, kui olete elektrikaabli lahti ühendanud. Muidu võib see tuua kaasa elektrišoki.

Mittekasutamisel

- Kui te ei kasuta telerit mitu päeva, peaks teleri vooluvõrgust keskkonna- ja ohutuspõhjustel lahti ühendama.
- Kuna teleri ei ühendata vooluvõrgust välja lihtsalt teleri väljalülitamisel, tõmmake teleri täielikult lahtiühendamiseks pistik vooluvõrgust välja.
- Mõnedel teleritel võib aga olla funktsioone, mis nõuavad õigesti töötamiseks teleri ooterežiimile jätmist.

Laste puhul

- Ärge laske lastel teleri otsa ronida.
- Hoidke väikesed lisatarvikud laste käeulatusest eemal, et neid kogemata alla ei neelataks.

Kui tekivad järgmised probleemid...

Lülitage teler välja ja ühendage elektrikaabel lahti kohe, kui tekib mõni järgmistest probleemidest.
Paluge oma müügiesindajalt või Sony teeninduskeskuselt, et kvalifitseeritud teenindusspersonal seadme üle vaataks.

Kui:
– elektrikaabel on kahjustatud;
– seinakontakt ei sobi hästi;
– teler on kahjustatud kukkumise või löögi tagajärjel;
– korpuse avaustesse on sattunud mõni vedelik või tahke ese.

LCD-monitori temperatuurist

Kui LCD-monitori kasutatakse pikema aja vältel, siis paneeli ümbrus soojeneb. Käega katsudes võib see tunduda kuumana.

SEINALE PAIGALDAMISE KINNITUS

Alljärgnevalt on kirjeldatud seinale paigaldamise kinnituse õiget kasutamist. Lugege see teave hoolikalt läbi ja kasutage seinale paigaldamise kinnitust õigesti.

Klientidele:

Pidage kinni alljärgnevatest ettevaatusabinõudest, et vältida tulekahju, elektrilöögi ja toote ümber- või mahakukkumise põhjustatud tõsiseid vigastusi.

- Palgake paigaldamiseks volitatud asjatundja ja hoidke väiksed lapsed paigaldamise ajal eemal.
- Palgake teleri teisaldamiseks või seinalt maha võtmiseks volitatud asjatundja.
- Ärge eemaldage kruvisid jms pärast teleri paigaldamist.
- Ärge muutke seinale paigaldamise kinnituse osasid.
- Ärge paigaldage muid seadmeid peale ettenähtud toote.
- Ärge asetage seinale paigaldamise kinnitusele midagi peale teleri.
- Ärge toetuge telerile ega rippuge selle küljes.
- Ärge rakendage teleri suhtes puhastamise ja hooldamise käigus liigset jõudu.

Sony edasimüüjatele ja lepingupartneritele:

Alljärgnevad suunised on mõeldud ainult Sonyedasimüüjatele ja lepingupartneritele. Lugege alljärgnevad ettevaatusabinõud hoolikalt läbi ja pöörake nii toote paigaldamisel, hooldamisel kui ka kontrollimisel erilist tähelepanu ohutusele.

- Ärge paigaldage seinale paigaldamise kinnitust seinale, kus teleri servad või nurgad jäävad seinapinnast eemale hoidma.
- Ärge paigaldage telerit kliimaseadme kohale ega alla.
- Paigaldage seinale paigaldamise kinnitus kindlalt seinale, järgides voldikus „Seinalepaigaldamise kinnituse paigaldusjuhend" toodud suuniseid.
- Kasutage komplektis olevaid kruvisid ja kinnitusosasid õigesti, järgides voldikus „Seinalepaigaldamise kinnituse paigaldusjuhend" toodud suuniseid.
- Pange toed õigesti kokku, järgides voldikus „Seinalepaigaldamise kinnituse paigaldusjuhend" kirjeldatud toimingut.
- Keerake kruvid turvaliselt ettenähtud asendisse kinni.
- Olge ettevaatlik, et teler ei saaks paigaldamise käigus põrutada.
- Paigaldage teler seinale, mis on nii ristloodis kui tasane.
- Pärast teleri õigesti paigaldamist kinnitage korralikult ka kaablid.
- Ärge jätke vahelduvvoolukaablit ega ühenduskaablit kokkusurutud asendisse, kuna sisemised juhikud võivad välja tungida ja põhjustada lühise või elektrikatkestuse.

Ettevaatusabinõud

Teleri vaatamine

- Vaadake telerit mõõdukas valguses, kuna teleri vaatamine kehvas valguses või pika aja jooksul väsitab teie silmi.
- Kõrvaklappide kasutamisel reguleerige helitugevust, et vältida liigset valjust, kuna tagajärjeks võib olla kuulmiskahjustus.

LCD-ekraan

- Kuigi LCD-ekraan on valmistatud täppis tehnoloogiaga ja kasutatakse 99,99% efektiivsetest pikslitest tekivad sinna juurde mustad või heledad (punased,sinised või rohelised) pikslid. See on LCD-ekraani materjali eripära ega ole väärtalitlus.
- Ärge muljuge ega kraapige pealispinda ega paigutage esemeid teleri ekraani peale. Pilt võib muutuda ebaühtlaseks või LCD-ekraan võib saada kahjustatud.
- Kui seda telerit kasutatakse külmas kohas, võib osa pildist laiali valguda või pilt võib muutuda tumedaks. See ei näita viga. Need nähtused kaovad temperatuuri tõustes.
- Kui näidatakse järjest staatilisi pilte, võib olla näha varjukujusid. Need võivad mõne hetke pärast kaduda.
- Ekraan ja korpus muutuvad teleri kasutamisel soojaks. See pole väärtalitlus.
- LCD-ekraan sisaldab väikest kogust vedelkristalli. Utiliseerimisel järgige oma kohalikke korraldusi ja määrusi.

Teleri ekraanipinna/korpuse käsitsemine ja puhastamine

Enne puhastamist ühendage teleriga ühendatud elektrikaabel kindlasti seinakontaktist lahti.
Materjali halvenemise või ekraani katte halvenemise vältimiseks järgige alljärgnevaid ettevaatusabinõusid.

- Tolmu eemaldamiseks ekraanipinnalt/korpuselt pühkige seda õrnalt pehme riidetükiga. Kui tolm ei eemaldu, pühkige pehme riidetükiga, mis on kergelt niisutatud lahjendatud õrna puhastusvedelikuga.
- Ärge kunagi pihustage vett või puhastusvedelikku otse telerile. See võib nõriseda ekraani alla või välisosadele ja sattuda teleri sisemusse ning telerit kahjustada.
- Ärge kunagi kasutage mitte mingit lihvimisplaati, leeliselist/happelist puhastusvahendit, küürimispulbrit ega lenduvat lahustit, nagu alkohol, bensiin, vedeldi või putukamürk. Selliste ainete kasutamine või pikemalt kokkupuutumine kumm- või vinüülainetega võib tuua kaasa ekraani pinna ja korpuse materjali kahjustusi.
- Korraliku ventilatsiooni tagamiseks on soovitatav ventilatsiooniavadest perioodiliselt tolmu imeda.
- Teleri nurga reguleerimisel liigutage seda aeglaselt, et vältida teleri liikumist või lauaaluselt maha libisemist.

Lisaseadmed

- Lisaseadmed ja kõik muud seadmed mis kiirgavad välja elektromagnetilist kiirgust tuleb telerist eemal hoida. Muidu võivad tekkida pildi moonutused ja/või müra sisaldav hääl.
- Seda seadet on testitud ja leitud, et see ühildub EMC direktiivis seatud piirangutega lühema kui 3-meetrise ühendussignaalkaabli kasutamisel.

F-tüüpi pistiku soovitus

Sisemise traadi projektsioon ühendusosast peab olema vähem kui 1,5 mm.

(Viitejoonis F-tüüpi pistiku kohta)

(Ettevaatusabinõud kaugjuhtimispuldi kasutamisel)
Märkused

- Patareide sisestamisel jälgige õiget polaarsust.
- Ärge kasutage erinevat tüüpi patareisid koos ega kombineerige vanu ja uusi patareisid.
- Vabanege patareidest keskkonnasõbralikul moel. Teatud piirkonnad võivad patareidest vabanemist reguleerida. Küsige teavet oma kohalikult volitatud spetsialistilt.
- Käsitsege kaugjuhtimispulti ettevaatlikult. Ärge laske sel kukkuda, ärge astuge ega tilgutage sellele vedelikku.
- Ärge asetage kaugjuhtimispulti soojusallika lähedusse, otsese päikesevalguse kätte või niiskesse ruumi.

Juhtmevaba funktsioon

- Ärge kasutage seda seadet meditsiiniseadmete (südamestimulaatorid jms) lähedal, kuna see võib põhjustada meditsiiniseadmete riket.
- Kuigi see seade edastab ja võtab vastu muundatud signaale, olge autoriseerimata signaalide suhtes siiski ettevaatlik. Me ei vastuta ühegi selle tulemusel tekkinud probleemi eest.

SEINALE PAIGALDAMISE KINNITUS

- Kui kasutate seinale paigaldamise kinnituse abil paigaldatud telerit pika aja vältel, võib teleri taga ja kohal asuv sein sõltuvalt seinakattematerjalist värvi muuta või tapeet seina küljest lahti tulla.
- Pärast seinale paigaldamise kinnituse seina küljest eemaldamist jäävad seinale kruviaugud.
- Ärge kasutage seinale paigaldamise kinnitust kohas, kus sellele langeb osaks mehaaniline vibratsioon.

Telerist vabanemine

Elektri- ja elektroonikaseadmete jäätmete kõrvaldamine (rakendatav Euroopa Liidus ja teistes jäätmete liigiti kogumise süsteemidega Euroopa riikides)

Taoline tähis tootel või selle pakendil näitab, et toodet ei tohi visata olmeprügisse. Selle peab andma ümbertöötlemiseks vastavasse elektriliste ja elektrooniliste seadmete kogumiskohta. Tagades toote õige utiliseerimise, aitad vältida võimalikke negatiivseid tagajärgi keskkonnale ja elanike tervisele, mis võivad tekkida tootejäätmete väära käitlemise tulemusel. Materjalide taaskasutamine aitab säästa loodusressursse. Üksikasjalikumat teavet selle toote ümbertöötlemise kohta saad kohalikust omavalitsusest, kohalikust jäätmekäitluse teenindusest või kauplusest, kus toote ostsid.

Kasutatud patareide jäätmete kõrvaldamine (rakendatav Euroopa Liidus ja teistes jäätmete liigiti kogumise süsteemidega Euroopa riikides)

Taoline tähis patareil või selle pakendil näitab, et antud toote komplekti kuuluvat patareid ei tohi visata olmeprügisse. Teatud patareidel kasutatakse seda tähist koos keemilise elemendi sümboliga. Elavhõbeda (Hg) või plii (Pb) keemilise elemendi sümbol lisatakse, kui patarei sisaldab rohkem kui 0,0005% elavhõbedat või 0,004% pliid. Tagades kasutatud patareide õige utiliseerimise, aitad vältida võimalikke negatiivseid tagajärgi keskkonnale ja elanike tervisele, mida võib tekitada jäätmete väär käitlemine. Materjalide taaskasutamine aitab säästa loodusressursse. Juhtudel, kui toodetel on ohutuse, talitluse või andmete integreerimise eesmärgil vajalik püsiühendus sisseehitatud patareiga, tohib seda vahetada ainult kvalifitseeritud teeninduse spetsialist. Patarei õige käitlemise tagamiseks anna toode selle kasutusaja lõppemisel ümbertöötlemiseks vastavasse elektriliste ja elektrooniliste seadmete kogumiskohta. Kõikide teiste patareide kohta vaata osast, kus kirjeldatakse nende patareide ohutut väljavõtmist tootest. Anna patarei ümbertöötlemiseks vastavasse kasutatud patareide kogumiskohta. Üksikasjalikumat teavet selle toote või patarei ümbertöötlemise kohta saad kohalikust omavalitsusest, kohalikust jäätmekäitluse teenindusest või kauplusest, kus toote ostsid.

Latviešu

BRĪDINĀJUMS

LAI NOVĒRSTU AIZDEGŠANOS, NEKAD NEĻAUJIET ŠIM PRODUKTAM ATRASTIES SVEČU VAI CITU ATKLĀTAS LIESMAS AVOTU TUVUMĀ.

BŪTISKS PAZIŅOJUMS

Šī produkta ražotājs ir Sony Corporation, 1-7-1 Konan Minato-ku Tokyo, 108-0075 Japānā, vai produkts ražots Sony Corporation uzdevumā. Lai uzzinātu par produkta atbilstību, pamatojoties uz Eiropas Savienības likumdošanas aktiem, vērsieties pie autorizētā pārstāvja Sony Deutschland GmbH, Hedelfinger Strasse 61, 70327 Stuttgart, Vācijā. Apkopes un garantijas servisa gadījumā vērsieties adresē, kas norādīta atsevišķos apkopes vai garantijas dokumentos.

Paziņojums par bezvadu signālu

Ar šo "Sony Corporation" deklarē, ka šī ierīce atbilst Direktīvas 1999/5/EK būtiskajām prasībām un citiem ar to saistītajiem noteikumiem.
Plašāka informācija ir pieejama: http://www.compliance.sony.de/

Identifikācijas uzlīmes atrašanās vieta

Uzlīmes ar modeļa numuru, ražošanas datumu (mēnesis/gads) un elektroenerģijas padeves nominālajiem parametriem (atbilstoši piemērojamajiem drošības noteikumiem) atrodas televizora vai iepakojuma aizmugurē.

Strāvas adaptera modeļa numura un sērijas numura uzlīmes atrodas strāvas adaptera apakšpusē.

DROŠĪBAS INFORMĀCIJA

BRĪDINĀJUMS

Baterijas nedrīkst pārāk sakarst, piemēram, tās nedrīkst pakļaut saules staru, uguns vai citu siltuma avotu iedarbībai.

Uzstādīšana/iestatīšana

Televizora uzstādīšana un izmantošana ir jāveic atbilstoši šiem norādījumiem, lai izvairītos no aizdegšanās, elektriskajiem triecieniem, bojājumiem un/vai ievainojumiem.

Uzstādīšana

- Televizors ir jāuzstāda netālu no viegli pieejamas strāvas padeves rozetes.
- Novietojiet televizoru uz stabilas, līdzenas virsmas.
- Uzstādīšana pie sienas ir jāveic tikai kvalificētam servisa personālam.
- Drošības apsvērumu dēļ ir ļoti ieteicams izmantot tikai Sony piederumus, tai skaitā:
  – Kronšteins montāžai pie sienas
- "Montāžas āķu piestiprināšanai pietelevizora izmantojiet tikai komplektāar kronšteinu montāžai pie sienasiekļautās skrūves." Komplektācijā iekļautās skrūves ir paredzētas lietošanai attēlā norādītajā veidā, attālumu mērot no montāžas āķa piestiprināšanas virsmas.
  Skrūvju diametrs un garums ir atšķirīgs atkarībā no balsteņa montāžai pie sienas modeļa.
  Citu skrūvju izmantošanas rezultātā var rasties televizora iekšēji bojājumi, tas var nokrist utt.

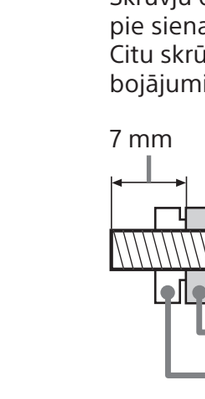

Apgāšanās novēršana

- Pirms skrūvēt metāla skrūves, novietojiet televizoru ar ekrānu uz leju uz tādas virsmas, kuras laukums ir lielāks par televizoru.
- Lai novērstu LCD ekrāna virsmas bojājumus, pārliecinieties, ka uz darba virsmas ir novietota mīksta drāna.

Transportēšana

- Pirms televizora transportēšanas atvienojiet visus vadus.
- Liela televizora transportēšanai ir nepieciešami divi vai trīs cilvēki.
- Pārnesot televizoru ar rokām, turiet to tā, kā norādīts attēlā. Nedrīkst saspiest/pakļaut slodzei LCD paneli un ekrāna ietvaru.

- Televizora transportēšanas laikā nepakļaujiet to grūdieniem vai pārmērīgām vibrācijām.
- Transportējot televizoru remonta veikšanai vai pārvācoties uz citu dzīvesvietu, iepakojiet to, izmantojot oriģinālo kasti un iepakojuma materiālus.

Ventilācija

- Nekad neaizsedziet ventilācijas atveres un neko neievietojiet korpusā.
- Ap televizoru atstājiet brīvu vietu atbilstoši zemāk redzamajam attēlam.
- Pārliecinieties, vai televizoram tiek nodrošināta pietiekama ventilācija. Ap televizoru jāatstāj pietiekami daudz brīvas vietas, kā norādīts attēlā.

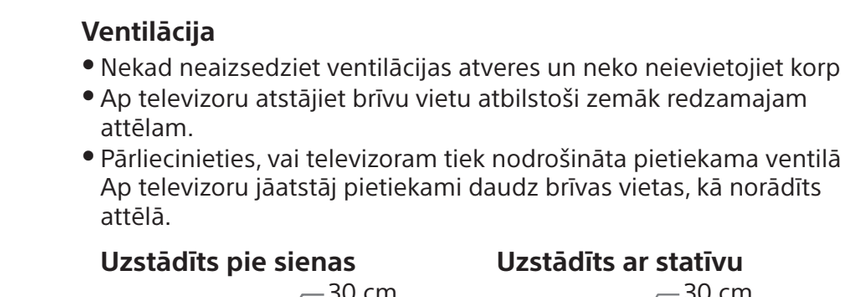

- Lai nodrošinātu atbilstošu ventilāciju un novērstu netīrumu vai putekļu uzkrāšanos, rīkojieties šādi:
  – Nenovietojiet televizoru plakaniski, neuzstādiet to otrādi, atmuguriski vai sāniski.
  – Nenovietojiet televizoru uz skapja, paklāja, gultas vai skapī.
  – Nepārklājiet televizoru ar audumu, piemēram, aizkariem, vai tādiem priekšmetiem, kā, piemēram, avīzes.
  – Neuzstādiet televizoru atbilstoši zemāk redzamajam attēlam.

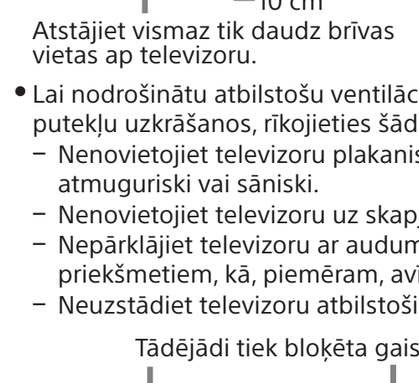

Strāvas padeves vads

Strāvas padeves vads un kontaktligzda ir jālieto atbilstoši šiem norādījumiem, lai izvairītos no aizdegšanās, elektriskajiem triecieniem, bojājumu rašanās un/vai ievainojumu gūšanas:
– Izmantojiet tikai Sony ražojuma strāvas padeves vadus.
– Pilnībā ievietojiet kontaktdakšu rozetē.
– Darbiniet televizoru tikai ar 220-240 V AC strāvas padevi.
– Pievienojot vadus, drošības dēļ atvienojiet strāvas padeves vadu no kontaktligzdas un uzmanieties, lai kājas neaizķertos aiz vadiem.
– Pirms darbību veikšanas ar televizoru vai tā pārvietošanas atvienojiet strāvas padeves vadu no kontaktligzdas.
– Neļaujiet strāvas padeves vadam atrasties tiešā siltuma avotu tuvumā.
– Atvienojiet kontaktdakšu no kontaktligzdas un regulāri to tīriet. Ja kontaktdakšu pārklāj putekļi un tie uzkrāj mitrumu, var tikt bojāta kontaktdakšas izolācija, kā rezultātā var notikt aizdegšanās.

Piezīmes

- Neizmantojiet komplektā iekļauto strāvas padeves vadu ar citu aprīkojumu.
- Strāvas padeves vadu nedrīkst pārmērīgi saspiest, saliekt vai savērpt. Tādējādi var tikt atsegtas vai bojātas vadu dzīslas.
- Neveiciet strāvas padeves vada modifikācijas.
- Nenovietojiet smagus priekšmetus uz strāvas padeves vada.
- Veicot vada atvienošanu no rozetes, nevelciet aiz vada.
- Nepievienojiet pārāk daudzas ierīces vienai kontaktligzdai.
- Neizmantojiet vaļīgas kontaktligzdas.

PIEZĪME PAR STRĀVAS ADAPTERI

Brīdinājums

Lai samazinātu aizdegšanās vai elektriskās strāvas trieciena risku, nepakļaujiet šo ierīci lietus vai mitruma ietekmei.
Lai novērstu aizdegšanās vai elektriskās strāvas trieciena risku, nenovietojiet uz ierīces ar šķidrumiem pildītus priekšmetus, piemēram, vāzes. Neuzstādiet šo aprīkojumu noslēgtās vietās, piemēram, grāmatplauktos vai līdzīgās nišās.

- Nodrošiniet, lai aprīkojuma tuvumā būtu uzstādīta viegli pieejama kontaktligzda.
- Izmantojiet komplektā iekļauto strāvas adapteri un strāvas vadu.
- Neizmantojiet citus strāvas adapterus. To lietošana var izraisīt darbības traucējumus.
- Pievienojiet strāvas adapteri viegli pieejamai kontaktligzdai.
- Netiniet strāvas vadu ap strāvas adapteri. Tādējādi var pārtraukt serdi un/vai izraisīt multivides uztvērēja darbības traucējumus.
- Nepieskarieties strāvas adapterim ar mitrām rokām.
- Pamanot strāvas adaptera darbības traucējumus, nekavējoties atvienojiet to no kontaktligzdas.
- Kamēr komplekts ir pievienots kontaktligzdai, tas nav atvienots no strāvas avota pat tad, ja ierīce ir izslēgta.
- Lietojot adapteri ilgu laiku, tas var uzkarst – to var just, pieskaroties adapterim.

Aizliegtais izmantojums

Neuzstādiet/neizmantojiet televizoru zemāk uzskaitītajās un tām līdzīgās vietās, vidēs vai situācijās, jo pretējā gadījumā var tikt traucēta televizora normāla darbība un izraisīta aizdegšanās, elektriskie triecieni, bojājumi un/vai gūti ievainojumi.

Atrašanās vietas

- Ārpus telpām (tiešā saules staru ietekmē), pludmalē, uz kuģa vai cita ūdens transportlīdzekļa, medicīniskās iestādēs, nestabilās vietās, ūdens tuvumā vai vietās, kur ierīce tiek pakļauta lietus vai dūmu iedarbībai.
- Ja televizors ir novietots publiskās pirts vai karstavota ģērbtuvē, televizoru var bojāt gaisā esošais sērs u. c.
- Lai attēlu kvalitāte būtu labāka, nevērsiet ekrānu tieši pret saulesgaismu vai mākslīgās gaismas avotu.
- Centieties nepārvietot televizoru no aukstas telpas siltā telpā. Straujas telpas temperatūras svārstību rezultātā var kondensēties mitrums. Šādā gadījumā var pasliktināties televizora attēla un/vai krāsu kvalitāte. Ja mitrums tomēr ir kondensējies, ļaujiet tam pirms televizora ieslēgšanas pilnībā izgarot.

Vide

- Karstas, mitras vai ļoti putekļainas vietas; vietas, kur var iekļūt insekti, kur ierīce var tikt pakļauta mehāniskām vibrācijām, uzliesmojošu/degošu objektu tuvumā (sveču utt.). Televizoru nedrīkst pakļaut šķidrumu ietekmei un uz tā nedrīkst novietot ar šķidrumiem pildītus priekšmetus, piemēram, vāzes.
- Nenovietojiet televizoru mitrā vai putekļainā vietā vai telpā, kurā ir eļļaini dūmi vai tvaiki (plīts vai mitrinātāju tuvumā). Rezultātā iespējama aizdegšanās, elektriskie triecieni vai deformācija.
- Neuzstādiet televizoru vietās, kur tas varētu būt pakļauts īpaši augstai temperatūrai, piemēram, tiešos saules staros, radiatora vai sildīšanas ventilatora tuvumā. Šādās vietās televizors var pārkarst, un tādējādi televizora karkass var deformēties un/vai televizors var sākt darboties kļūdaini.

Situācija

- Neizmantojiet televizoru, kad jūsu rokas ir slapjas, kad ir noņemta daļa no korpusa vai ir pievienotas papildierīces, kuru izmantošanu neiesaka ražotājs. Pērkona negaisu laikā atvienojiet televizoru no strāvas padeves tīkla un gaisa antenas.
- Neuzstādiet televizoru tā, lai tas izslietos gaisā. Tāpēc iespējami ievainojumi vai bojājumi, cilvēkam vai priekšmetam ietriecoties televizorā.

Bojātas sastāvdaļas

- Nemetiet priekšmetus pret televizoru. Trieciena rezultātā var tikt bojāts ekrāna stikls un izraisīti ievainojumi.
- Ja televizora virsmā parādās plaisas, nepieskarieties tam pirms kontaktdakšas atvienošanas no rozetes. Pretējā gadījumā pastāv iespēja saņemt elektrisko triecienu.

Kad televizors netiek izmantots

- Ja televizors vairākas dienas netiks izmantots, ekoloģisku un drošības apsvērumu dēļ tas ir jāatvieno no elektrotīkla.
- Televizors netiek atvienots no elektrotīkla, kad tas tiek vienkārši izslēgts, tāpēc atvienojiet kontaktdakšu no rozetes, lai televizoru pilnībā atvienotu no elektrotīkla.
- Tomēr dažu televizoru funkciju pareizai darbībai var būt nepieciešama televizora atrašanās gaidstāves režīmā.

Bērniem

- Neļaujiet bērniem kāpt uz televizora.
- Uzglabājiet nelielus piederumus bērniem nepieejamā vietā, jo piederumus var nejauši norīt.

Ja notiek šādas problēmas...

Nekavējoties **izslēdziet** televizoru un atvienojiet to no strāvas padeves tīkla, ja notiek kāda no šīm problēmām.
Vērsieties pie izplatītāja vai Sony servisa centrā, lai jūsu televizoru pārbaudītu kvalificēti servisa darbinieki.

Kad:
– Ir bojāts strāvas padeves vads.
– Vaļīga kontaktligzda.
– Televizors ir guvis bojājumus nomešanas vai trieciena saņemšanas rezultātā.
– Caur atvērumiem korpusā iekļūst šķidrums vai cieti priekšmeti.

Par LCD ekrāna temperatūru

Kad LCD ekrāns tiek izmantots ilgu laika posmu, aptverošās apmales sasilst. Pieskaroties tām ar roku, sajutīsit siltumu.

KRONŠTEINS MONTĀŽAI PIE SIENAS

Tālāk sniegta informācija, kā pareizi izmantot kronšteinu montāžai pie sienas. Rūpīgi izlasiet šo informāciju un lietojiet kronšteinu montāžai pie sienas pareizi.

Klientiem:

Lai nepieļautu nopietnus ievainojumus, ko var izraisīt aizdegšanās, elektriskās strāvas trieciens, izstrādājuma apgāšanās vai nokrišana, pārliecinieties, vai tiek ievēroti tālāk minētie drošības pasākumi.

- Uzstādīšanai algojiet licencētus uzņēmumus. Uzstādīšanas laikā neļaujiet tuvumā atrasties bērniem.
- Televizora pārvietošanai vai demontāžai algojiet licencētus uzņēmumus.
- Neizņemiet skrūves u. c. elementus, kad televizors ir uzstādīts.
- Nepārveidojiet kronšteina montāžai pie sienas sastāvdaļas.
- Uzstādiet tikai norādīto izstrādājumu.
- Kronšteinam montāžai pie sienas ir paredzēta tikai televizora radītā slodze.
- Neatbalstieties un neiekarieties televizorā.
- Televizora tīrīšanas vai apkopes laikā nelietojiet pārmērīgu spēku.

"Sony" izplatītājiem un darbuzņēmējiem:

Tālāk sniegtie norādījumi paredzēti tikai "Sony" izplatītājiem un darbuzņēmējiem. Rūpīgi izlasiet tālāko informāciju par drošības pasākumiem un pievērsiet īpašu uzmanību drošībai uzstādīšanas, apkopes un izstrādājuma pārbaudes laikā.

- Neuzstādiet kronšteinu montāžai pie sienas uz tādām sienu virsmām, kur televizora stūri vai malas izvirzās ārpus sienas virsmas.
- Neuzstādiet televizoru virs vai zem gaisa kondicioniera.
- Ievērojot brošūrā "Pie sienas stiprināma kronšteina montāžas pamācība" sniegtos norādījumus, gādājiet, lai pie sienas stiprināmais kronšteins būtu kārtīgi nostiprināts pie sienas.
- Izmantojiet tikai komplektā iekļautās skrūves un papildu detaļas, kā norādīts brošūrā "Pie sienas stiprināma kronšteina montāžas pamācība".
- Pareizi veiciet kronšteinu montāžu, ievērojot brošūrā "Pie sienas stiprināma kronšteina montāžas pamācība" norādīto darbību secību.
- Pārliecinieties, vai skrūves pareizajās vietās ir cieši pievilktas.
- Uzstādīšanas laikā nepakļaujiet televizoru triecieniem.
- Pārliecinieties, vai televizors tiek uzstādīts pie perpendikulāras un līdzenas sienas.
- Kad televizors ir pareizi uzstādīts, pareizi nostipriniet kabeļus.
- Nepieļaujiet maiņstrāvas barošanas vada vai savienojošā kabeļa saspiešanu, jo tādējādi var tikt atsegti iekšējie vadi un iespējams īsslēgums vai elektroenerģijas padeves pārrāvums.

PIESARDZĪBAS PASĀKUMI

Televīzijas skatīšanās

- Televīzijas skatīšanos veiciet mērenā apgaismojumā, jo televīzijas skatīšanās nepietiekama apgaismojuma apstākļos vai ilgstošā laika periodā piepūlē acis.
- Izmantojot austiņas, noregulējiet skaļumu, lai izvairītos no pārmērīga skaļuma, kas var izraisīt dzirdes bojājumus.

LCD ekrāns

- Kaut arī LCD ekrāna ražošanā ir izmantotas augstas precizitātes tehnoloģijas un 99,99% vai vairāk pikseļu ir efektīvi, ekrānā var būt redzami melni punkti vai spilgti punkti (sarkanā, zilā, vai zaļā krāsā). Tā ir LCD ekrāna strukturāla īpašība un nenorāda uz darbības traucējumiem.
- Nespiediet un neskrāpējiet priekšējo filtru un nenovietojiet priekšmetus uz televizora virsmas. Attēls var kļūt nevienāds, vai LCD ekrāns var tikt bojāts.
- Ja televizors tiks izmantots aukstā vietā, var notikt attēla "izsmērēšanās" vai attēls var kļūt tumšs. Tas nenorāda uz darbības traucējumiem. Šīs parādības pazudīs, kad paaugstināsies apkārtējā temperatūra.
- Ja ilgstoši tiek rādīti nekustīgi attēli, var rasties attēla dubultošanās. Pēc dažiem mirkļiem tā var pazust.
- Televizora izmantošanas laikā ekrāns un korpuss uzsilst. Tas nav darbības traucējums.
- LCD ekrāns satur nelielu šķidro kristālu daudzumu. Atbrīvojoties no tām, ievērojiet vietējos noteikumus un likumdošanas aktus.

Apiešanās ar televizora ekrāna virsmu/korpusu un to tīrīšana

Pirms tīrīšanas obligāti atvienojiet televizora strāvas padeves vadu no rozetes.
Lai novērstu materiāla sadrupšanu vai ekrāna pārklājuma bojājumus, ir jāievēro šādi drošības noteikumi.

- Lai notīrītu putekļus no ekrāna virsmas/korpusa, viegli noslaukiet to ar mīkstas drānas gabalu. Ja putekļus tādējādi neizdodas notīrīt, noslaukiet ar vājā tīrīšanas līdzekļa šķīdumā viegli samitrinātu mīkstas drānas gabalu.
- Nekad nesmidziniet ūdeni vai mazgāšanas līdzekli tieši virsū televizoram. Tas varētu notecēt līdz ekrāna vai ārējo daļu apakšmalai, iekļūt televizora iekšienē un izraisīt televizora bojājumus.
- Nekad neizmantojiet abrazīvus materiālus, sārmainus/skābus tīrīšanas līdzekļus, tīrīšanas pulveri vai gaistošus šķīdinātājus, piemēram, spirtu, benzīnu vai insekticīdu. Šādu vielu izmantošana vai to ilgstoša saskarsme ar gumijas vai vinila materiāliem var izraisīt ekrāna virsmas vai korpusa materiāla bojājumus.
- Atbilstošas ventilācijas nodrošināšanai ir ieteicama periodiska ventilācijas atveru tīrīšana ar putekļu sūcēju.
- Noregulējot televizora leņķi, televizora pārvietošanu veiciet lēnām, lai novērstu tā nokrišanu vai noslīdēšanu no galda statīva.

Neobligātie piederumi

- Neobligātajām sastāvdaļām vai jebkuram elektromagnētiskā starojuma avotam nav jāatrodas televizora tuvumā. Pretējā gadījumā var rasties attēla kropļojumi vai skaņas defekti.
- Šis aprīkojums ir pārbaudīts un atzīts par atbilstošu elektromagnētiskās saderības (EMC) direktīvā noteiktajiem ierobežojumiem, izmantojot par 3 metriem īsāku savienojuma signāla kabeli.

Ieteikumi par F veida kontaktu

Iekšējā vada izvirzījums no savienojuma daļas nedrīkst pārsniegt 1,5 mm.

(F veida kontakta atsauces zīmējums)

(Brīdinājums par tālvadības pults lietošanu)
Piezīmes

- Ievietojot baterijas, ievērojiet pareizu polaritāti.
- Neizmantojiet kopā dažāda veida baterijas vai vecas un jaunas baterijas.
- No izlietotajiem baterijām atbrīvojieties videi draudzīgā veidā. Noteiktos reģionos var būt attiecīgi noteikumi, kas regulē atbrīvošanos no baterijām. Lūdzu, sazinieties ar vietējām varas iestādēm.
- Esiet uzmanīgi, apejoties ar tālvadības pulti. Nepieļaujiet tās nokrišanu vai uzkāpšanu uz tās, kā arī nepakļaujiet to jebkāda veida šķidruma iedarbībai.
- Nenovietojiet tālvadības pulti siltuma avota tuvumā vai mitrā telpā, kā arī nepakļaujiet tiešai saules staru ietekmei.

Ierīces bezvadu funkcija

- Neizmantojiet šo ierīci medicīniska aprīkojuma (elektrokardiostimulatoru u.c.) tuvumā, jo var rasties medicīniskā aprīkojuma darbības traucējumi.
- Lai arī šī ierīce pārraida/saņem kodētus signālus, uzmanieties no to nepilnvarotas pārtveršanas. Mēs neuzņemamies atbildību par problēmām, kas var rasties tās rezultātā.

KRONŠTEINS MONTĀŽAI PIE SIENAS

- Ilgu laiku lietojot televizoru, kas uzstādīts, izmantojot kronšteinu montāžai pie sienas, siena aiz vai virs televizora, atkarībā no sienas apdares materiāla, var izbalēt vai var atlīmēties tapetes.
- Ja kronšteins montāžai pie sienas pēc uzstādīšanas tiek noņemts, sienā var palikt skrūvju caurumi.
- Neizmantojiet kronšteinu montāžai pie sienas vietās, kur tas tiek pakļauts mehāniskām vibrācijām.

Atbrīvošanās no televizora

Atbrīvošanās no vecām elektriskām un elektroniskām ierīcēm (piemērojama Eiropas Savienībā un citās Eiropas valstīs ar atkritumu atsevišķas savākšanas sistēmām)

Šis simbols uz produkta vai tā iesaiņojuma norāda, ka šo produktu nedrīkst izmest sadzīves atkritumos. To nepieciešams nodot attiecīgā savākšanas punktā elektrisko un elektronisko ierīču pārstrādei. Nodrošinot pareizu atbrīvošanos no šī produkta, palīdzēsiet novērst potenciālās negatīvās sekas videi un cilvēku veselībai, kas varētu rasties šī produkta nepareizas apsaimniekošanas rezultātā. Materiālu pārstrāde palīdzēs saglabāt dabas resursus. Lai iegūtu sīkāku informāciju par šī produkta pārstrādi, sazinieties ar vietējo pašvaldību, vietējo sadzīves atkritumu savākšanas dienestu vai veikalu, kurā iegādājāties šo produktu.

Atbrīvošanās no izlietotām baterijām (piemērojama Eiropas Savienībā un citās Eiropas valstīs ar atkritumu atsevišķas savākšanas sistēmām)

Šis simbols uz baterijas vai uz tās iesaiņojuma norāda, ka šī produkta komplektācijā iekļauto bateriju nedrīkst izmest sadzīves atkritumos. Uz noteiktām baterijām šis simbols var tikt izmantots kopā ar ķīmiskā elementa simbolu. Dzīvsudraba (Hg) vai svina (Pb) ķīmiskā elementa simbols tiek pievienots, ja baterija satur vairāk nekā 0,0005% dzīvsudraba vai 0,004% svina. Nodrošinot pareizu atbrīvošanos no šīs baterijas, palīdzēsiet novērst potenciālās negatīvās sekas videi un cilvēku veselībai, kas varētu rasties tās nepareizas apsaimniekošanas rezultātā. Materiālu otrreizējā pārstrāde palīdzēs saglabāt dabas resursus. Gadījumos, kad produktiem drošības, darbības vai datu integritātes labad nepieciešams pastāvīgs pieslēgums pie iebūvētās baterijas, to drīkst nomainīt tikai kvalificēts servisa personāls. Lai nodrošinātu pareizu atbrīvošanos no baterijas, produktu tā kalpošanas laika beigās nododiet attiecīgā savākšanas punktā elektrisko un elektronisko ierīču pārstrādei. Par visām citām baterijām skatiet nodaļā par šo bateriju drošu izņemšanu no produkta. Nododiet bateriju attiecīgā savākšanas punktā izlietoto bateriju pārstrādei. Lai iegūtu sīkāku informāciju par šī produkta vai baterijas pārstrādi, sazinieties ar vietējo pašvaldību, vietējo sadzīves atkritumu savākšanas dienestu vai veikalu, kurā iegādājāties šo produktu.

Lietuvių kalba

ĮSPĖJIMAS

KAD UGNIS NEIŠPLISTŲ, ŽVAKES IR KITOKIUS ATVIROS UGNIES ŠALTINIUS LAIKYKITE ATOKIAI NUO ŠIO GAMINIO.

SVARBUS PRANEŠIMAS

Šio gaminio gamintojas yra Sony Corporation, 1-7-1 Konan Minato-ku Tokyo, 108-0075 Japonija, arba gaminys yra pagamintas pagal Sony Corporation užsakymą. Norėdami sužinoti dėl gaminio atitikties, pagrįstos Europos Sąjungos teisės aktais, kreipkitės į įgaliotą atstovą Sony Deutschland GmbH, Hedelfinger Strasse 61, 70327 Stuttgart, Vokietija. Aptarnavimo ir garantinio aptarnavimo atveju kreipkitės adresu, nurodytu atskiruose aptarnavimo arba garantijos dokumentuose.

Įspėjimas dėl belaidžių ryšių siunčiamo / gaunamo signalo

Šiuo dokumentu „Sony Corporation" deklaruoja, kad šis įrenginys atitinka esminius reikalavimus ir kitas 1999/5/EB direktyvos nuostatas.
Išsamesnės informacijos rasite apsilankę šiuo URL adresu: http://www.compliance.sony.de/

Identifikacinės etiketės vieta

Etiketės su nurodytu modelio numeriu, pagaminimo data (mėnuo / metai) ir vardine maitinimo įtampa (pagal taikomą saugos reglamentą) yra užpakalinėje televizoriaus dalyje arba ant pakuotės.

Maitinimo adapterio modelio numeris ir serijos numeris įrašytas maitinimo adapterio apačioje priklijuotose etiketėse.

SAUGOS INFORMACIJA

ĮSPĖJIMAS

Baterijos neturėtų būti veikiamos aukštos temperatūros, pvz., saulės spindulių, ugnies ar pan.

Montavimas / sąranka

Montuokite ir naudokite televizorių pagal šias instrukcijas, kad išvengtumėte bet kokio gaisro, elektros smūgio, žalos ir (arba) sužalojimų pavojaus.

Montavimas

- Televizorius turi būti sumontuotas šalia lengvai pasiekiamo maitinimo lizdo.
- Uždėkite televizorių ant stabilaus lygaus paviršiaus.
- Montuoti ant sienos turi tiktai kvalifikuoti techniniai specialistai.
- Saugumo sumetimais primygtinai rekomenduojama naudoti „Sony" priedus, įskaitant:
  – Prie sienos tvirtinamas laikiklis
- Prie televizoriaus tvirtindami tvirtinimo kabliukus, būtinai naudokite sraigtus, kuriuos gavote su prie sienos tvirtinamu laikikliu. Pateikti sraigtai pagaminti taip, kaip parodyta paveikslėlyje, matuojant nuo tvirtinimo kabliuko tvirtinimo paviršiaus.
  Sraigtų skersmuo ir ilgis skiriasi pagal laikiklio, tvirtinamo prie sienos, modelį. Naudojant ne pateiktus, o kitus sraigtus, galima pažeisti televizoriaus vidų, televizorius gali nukristi ir t. t.



Apvirtimo prevencija

- Prieš įsukdami sraigtus paguldykite ekraną priekine dalimi žemyn ant tvirto darbinio paviršiaus, didesnio už televizorių.
- Kad nepažeistumėte skystųjų kristalų ekrano (LCD), ant darbinio paviršiaus patieskite minkštą audeklą.

Gabenimas

- Prieš gabendami televizorių atjunkite visus kabelius.
- Dideliam televizoriui gabenti reikia dviejų arba trijų žmonių.
- Pernešdami televizorių rankomis, laikykite jį taip, kaip parodyta iliustracijoje. Nespauskite LCD ekrano ir rėmo aplink ekraną.



- Gabenamą televizorių saugokite nuo kratymo ir per didelės vibracijos.
- Televizorių, gabenamą taisymui arba kraustantis, supakuokite į originalią dėžę ir pakavimo medžiagą.

Vėdinimas

- Niekada neuždenkite vėdinimo angų ir nieko nekiškite į korpusą.
- Aplink televizorių palikite erdvės, kaip parodyta iliustracijoje.
- Įsitikinkite, ar telev. gerai vėdinamas. Palikite pakankamai vietos aplink telev., kaip parodyta paveikslėlyje.

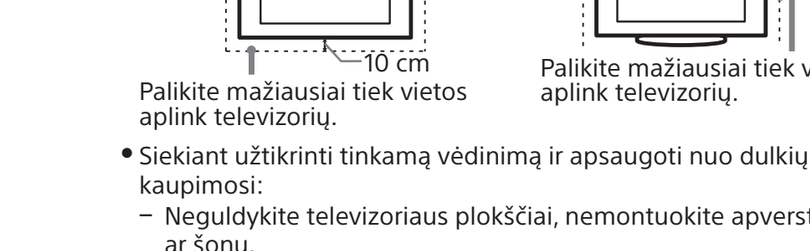

- Siekiant užtikrinti tinkamą vėdinimą ir apsaugoti nuo dulkių ir purvo kaupimosi:
  – Neguldykite televizoriaus plokščiai, nemontuokite apversto, apsukto ar šonu.
  – Nestatykite televizoriaus ant lentynos, kilimėlio, lovos arba spintoje.
  – Neuždenkite televizoriaus audiniu, pvz., užuolaidomis, arba tokiais daiktais kaip laikraščiai ir pan.
  – Nemontuokite televizoriaus taip, kaip parodyta žemiau esančioje iliustracijoje.

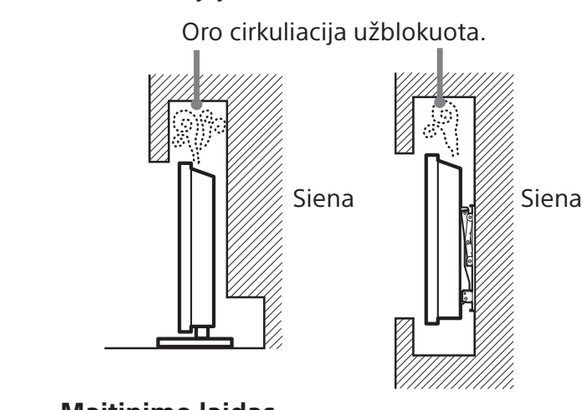

Maitinimo laidas

Elkitės su maitinimo laidu ir lizdu kaip nurodyta, kad išvengtumėte bet kokio gaisro, elektros smūgio, žalos ir (arba) sužalojimų pavojaus:
– Naudokite tik „Sony" pateiktą maitinimo laidą (ne kitų tiekėjų).
– Iki galo įkiškite kištuką į maitinimo lizdą.
– Televizorių naudokite tik su 220–240 V kintamąja elektros srove.
– Tiesdami kabelius savo pačių saugumui ištraukite maitinimo laidą ir saugokitės, kad neužkliūtumėte už kabelių.
– Atjunkite maitinimo laidą iš maitinimo lizdo prieš atlikdami veiksmus su televizoriumi ar jį judindami.
– Laikykite maitinimo laidą atokiai nuo karščio šaltinių.
– Reguliariai ištraukite maitinimo kištuką ir nuvalykite. Jei kištukas apdulkės ir sudrėks, gali suprastėti jo izoliacija, dėl to gali kilti gaisras.

Pastabos

- Nenaudokite pateikto maitinimo laido su jokia kita įranga.
- Maitinimo laidų per daug nesuspauskite, nesulenkite ir nesusukite. Galite pažeisti arba sulaužyti šerdies laidininkus.
- Nemodifikuokite maitinimo laido.
- Nestatykite ant maitinimo laido nieko sunkaus.
- Atjungdami televizorių nuo tinklo netraukite už maitinimo laido.
- Nesujunkite per daug prietaisų į tą patį kištukinį maitinimo lizdą.
- Nenaudokite prastai tinkančio kištukinio maitinimo lizdo.

PASTABA ANT MAITINIMO ADAPTERIO

Įspėjimas

Siekdami sumažinti elektros smūgio riziką saugokite prietaisą nuo lietaus ar drėgmės.
Kad išvengtumėte gaisro ar elektros smūgio pavojaus, nedėkite ant prietaiso skysčio pripildytų daiktų, pvz., vazų. Nestatykite šios įrangos mažose erdvėse, pvz., knygų lentynose ar pan.

- Pasirūpinkite, kad maitinimo lizdas būtų netoli įrangos ir lengvai pasiekiamas.
- Naudokite tik tiekiamą maitinimo adapterį ir maitinimo laidą.
- Nenaudokite kitų maitinimo adapterių. Jie gali sukelti gedimus.
- Maitinimo adapterį junkite į lengvai pasiekiamą maitinimo lizdą.
- Nevyniokite maitinimo laido aunt maitinimo adapterio. Gali nutrūkti centrinis laidas ir (arba) gali sutrikti medijos imtuvo veikimas.
- Nelieskite maitinimo adapterio šlapiomis rankomis.
- Pastebėję neįprastą maitinimo adapterio veikimą nedelsdami atjunkite jį nuo maitinimo lizdo.
- Prietaisas nuo maitinimo šaltinio neatjungiamas tol, kol jis prijungtas prie maitinimo lizdo, net jei jis nustatytas išsijungti.
- Ilgą laiką naudojamas, maitinimo adapteris įkaista: palietę ranka pajusite šilumą.

Draudžiama naudoti

Nemontuokite ir nenaudokite televizoriaus nurodytose vietose, aplinkoje ar situacijose, nes televizorius gali sugesti arba sukelti gaisrą, elektros smūgį, žalą ir (arba) sužalojimą.

Vieta:

- Lauke (tiesioginėje saulėkaitoje), pajūryje, laive ar kitoje vandens transporto priemonėje, automobilyje, medicinos įstaigose, nestabiliose vietose, šalia vandens, lietaus, drėgmės ar dūmų.
- Jei televizorius pastatytas viešosios pirties ar šilto baseino persirengimo kambaryje, jį gali pažeisti ore esanti siera ir pan.
- Jei norite geriausios vaizdo kokybės, saugokite ekraną nuo tiesioginio apšvietimo ar tiesioginių saulės spindulių.
- Nekilnokite televizoriaus iš šaltos patalpos į šiltą. Staigūs aplinkos temperatūros pokyčiai gali sukelti drėgmės kondensaciją. Dėl to televizorius gali rodyti prastą vaizdą ir (arba) prarasti spalvas. Jei vis dėlto televizorius buvo paveiktas staigių temperatūros pokyčių, prieš jį įjungdami palaukite, kol visiškai išgaruos drėgmė.

Aplinka:

- Vietos, kuriose yra karšta, drėgna ar itin daug dulkių; kuriose gali į vidų patekti vabzdžių; kuriose televizorių gali paveikti mechaninė vibracija; šalia degių objektų (žvakių ir kt.). Televizorių reikia saugoti nuo lašančių ar tyškančių skysčių, ant jo negalima statyti jokių daiktų su skysčiais, pvz., vazų.
- Nestatykite televizoriaus drėgnoje ar dulkėtoje vietoje, patalpoje, kurioje yra riebaluotų dūmų ar garų (šalia viryklių ar oro drėkintuvų). Galimas gaisras, elektros smūgis ar įrangos deformacija.
- Nestatykite televizoriaus vietose, kurios veikiamos aukštos temperatūros, pvz., kur krinta tiesioginiai saulės spinduliai, šalia radiatorių arba oro šildytuvų. Tokiomis sąlygomis televizorius gali perkaisti ir dėl to deformuotis ir (arba) sugesti.

Situacija:

- Nelieskite šlapiomis rankomis, esant nuimtam korpusui, nesinaudokite su gamintojo nerekomenduojamais priedais. Atjunkite televizorių iš maitinimo lizdo ir nuo antenos perkūnijos metu.
- Nestatykite televizoriaus taip, kad išsikištų į atvirą erdvę. Į televizorių atsitrenkę žmonės gali susižeisti, o atsimušę daiktai gali pažeisti televizorių.

Sulūžusios dalys:

- Nieko nemeskite į televizorių. Ekrano stiklas gali sudūžti nuo smūgio ir sukelti rimtų sužalojimų.
- Jei įskils televizoriaus paviršius, nelieskite jo, kol neišjungsite iš maitinimo lizdo. Jei to nepadarysite, rizikuojate patirti elektros smūgį.

Kai nenaudojamas

- Jei kelias dienas neketinate naudotis televizoriumi, aplinkos apsaugos ir saugumo sumetimais jį reikėtų išjungti iš maitinimo tinklo.
- Paprastai išjungdami televizorių neatjungiate jo nuo maitinimo tinklo, tad dabar ištraukite kištuką iš maitinimo lizdo, kad išjungtumėte televizorių visiškai.
- Tačiau kai kurie televizoriai turi funkcijų, kurios tinkamai veikia tik tada, kai televizorius paliktas veikti parengties režimu.

Dėl vaikų

- Neleiskite vaikams lipti ant televizoriaus.
- Laikykite mažus priedus vaikams nepasiekiamoje vietoje, kad vaikai jų netyčia neprarytų.

Jei kyla tokių problemų...

Nedelsdami **išjunkite** televizorių ir ištraukite kištuką iš maitinimo lizdo, jei atsiranda bet kuri iš šių problemų.
Kreipkitės į savo pardavėją arba „Sony" aptarnavimo centrą, kad televizorių patikrintų kvalifikuoti techninės priežiūros specialistai.

Kai:
– Pažeistas maitinimo laidas.
– Prastai tinka maitinimo lizdas.
– Televizorius sugedo, nes buvo numestas, sutrenktas arba į jį kas nors buvo mesta.
– Per korpuso angas į vidų pateko skysčio ar koks kietas daiktas.

Apie LCD ekranon temperatūrą

Kai LCD ekranas naudojamas ilgą laiką, jo aplinka įšyla. Palietę ranka galite pajusti karštį.

PRIE SIENOS TVIRTINAMAS LAIKIKLIS

Toliau instrukcijoje parodyta, kaip tinkamai tvarkyti prie sienos tvirtinamą laikiklį. Perskaitykite visą šia informaciją ir prie sienos tvirtinamą laikiklį naudokite tinkamai.

Klientams:

Siekdami išvengti sunkių sužeidimų ugnimi, elektros smūgio, gaminio apsivertimo ar kritimo pavojaus, laikykitės toliau pateikiamų atsargumo priemonių.

- Montavimo darbus patikėkite licencijuotiems rangovams, taip pat pasirūpinkite, kad šalia nebūtų mažų vaikų.
- Televizoriaus perkėlimą arba išmontavimą patikėkite licencijuotiems rangovams.
- Neišsukite sraigtų ar kitų tvirtinimo detalių, kai televizorius pritvirtintas.
- Nekeiskite prie sienos tvirtinamo laikiklio detalių.
- Netvirtinkite jokios įrangos, jei nenurodyta.
- Be televizoriaus, ant prie sienos tvirtinamo laikiklio nedėkite kitų daiktų.
- Nesiremkite prie televizoriaus ir neužkabinkite jo.
- Nespauskite televizoriaus per smarkiai valydami ar atlikdami priežiūros darbus.

Informacija „Sony" prekybos atstovams ir tiekėjams:

Toliau pateikiamos instrukcijos skirtos tik „Sony" prekybos atstovams ir tiekėjams. Perskaitykite toliau pateikiamas atsargumo priemones ir ypač paisykite saugos reikalavimų gaminio montavimo, priežiūros ir patikros metu.

- Nemontuokite prie sienos tvirtinamo laikiklio ant sienos, jei televizoriaus kampai ar kraštinės neatitinka sienos formų.
- Netvirtinkite televizoriaus virš oro kondicionieriaus arba po juo.
- Prie sienos tvirtinamą laikiklį montuokite vadovaudamiesi „Prie sienos tvirtinamo laikiklio montavimo vadovas" pateiktomis instrukcijomis.
- Tiekiamus sraigtus ir priedus naudokite tinkamai, vadovaudamiesi „Prie sienos tvirtinamo laikiklio montavimo vadovas" pateiktomis instrukcijomis.
- Laikiklius surinkite tinkamai, vadovaudamiesi „Prie sienos tvirtinamo laikiklio montavimo vadovas" pateiktomis instrukcijomis.
- Gerai nustatytose vietose priveržkite sraigtus.
- Būkite atsargūs, kad montuodami nesutrenktumėte televizoriaus.
- Televizorių montuokite ant stačios ir plokščios sienos.
- Tinkamai sumontavę televizorių gerai pritvirtinkite kabelius.
- Nesuspauskite kintamosios srovės laido ar jungiamųjų laidų, nes juose esantys laidininkai gali susiliesti ir sukelti trumpąjį jungimą arba nutrūkti.

ATSARGUMO PRIEMONĖS

Televizoriaus žiūrėjimas

- Televizorių žiūrėkite vidutinėje šviesoje, nes žiūrint televizorių silpnoje šviesoje arba labai ilgai, pavargsta akys.
- Naudodamiesi ausinėmis, nenustatykite per didelio garso, nes gali būti pažeista klausa.

Skystųjų kristalų (LCD) ekranas

- Nors LCD ekranas pagamintas naudojant aukšto tikslumo technologiją ir veikia su 99,99 proc. ar net daugiau vaizdo taškų, tačiau LCD ekrane nuolat gali pasirodyti juodų taškelių arba ryškių šviesos taškelių (raudonų, mėlynų arba žalių). Tai konstrukcinė LCD ekranų ypatybė, o ne gedimas.
- Nespauskite ir nebraižykite priekinio filtro, nedėkite ant šio televizoriaus jokių daiktų. Vaizdas gali tapti netolygus arba galite netgi sugadinti LCD ekraną.
- Jei televizorius bus naudojamas šaltoje vietoje, vaizdas gali tapti „dėmėtas" arba užtemti. Tai ne gedimas. Šis reiškinys išnyksta pakilus temperatūrai.
- Nuolat rodant nejudančius paveikslėlius, gali atsirasti šešėlių. Po kelių akimirkų jie gali išnykti.
- Televizoriui veikiant jo ekranas ir korpusas įšyla. Tai nėra gedimas.
- LCD ekrane yra nedaug skystųjų kristalų. Vadovaukitės vietos potvarkiais ir taisyklėmis dėl utilizavimo.

Televizoriaus ekrano paviršiaus / korpuso tvarkymas ir valymas

Prieš valydami būtinai iš elektros lizdo ištraukite televizoriaus maitinimo laidą.
Siekdami išvengti fizinio arba ekrano dangos nusidėvėjimo, laikykitės šių atsargumo priemonių:

- Dulkes nuo ekrano paviršiaus ar korpuso švelniai nubraukite drėgnu audiniu. Jei lieka dulkių, nušluostykite jas minkštu audiniu, šiek tiek sudrėkintu atskiestu švelniu valymo tirpalu.
- Nepurkškite vandens arba detergento tiesiai ant televizoriaus. Jis gali nuvarvėti į ekrano apačią arba ant išorinių dalių, taip pakliūti į televizoriaus vidų ir sugadinti jį.
- Niekada nenaudokite jokio šveitiklio, šarminio arba rūgštinio valiklio, šveitimo miltelių arba lakaus tirpalo (pvz., spirito, benzolo, tirpiklio arba insekticido). Naudojant tokias medžiagas arba esant ilgesniam sąlyčiui su gumos arba vinilo medžiagomis, galima pažeisti ekrano paviršių ir korpuso medžiagą.
- Tinkamam vėdinimui užtikrinti rekomenduojama periodiškai išsiurbti vėdinimo angas.
- Reguliuodami televizoriaus kampą, judinkite televizorių iš lėto, kad jis nenukristų ar nenuslystų nuo savo stalinio stovo.

Papildoma įranga

- Bet kokias papildomas detales arba įrangą, kuri skleidžia elektromagnetinius spindulius, laikykite atokiai nuo televizoriaus. Antraip gali atsirasti vaizdo iškraipymas ir (arba) triukšmas.
- Šį įranga buvo patikrinta, ir buvo įrodyta, kad atitinka „EMC" direktyvoje nustatytus apribojimus, kai naudojamas trumpesnis nei 3 metrų signalo kabelis.

Rekomendacija dėl „F" kištuko

Vidinis laidas iš jungiamosios dalies turi išsikišti ne daugiau nei 1,5 mm.

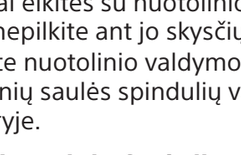

(„F" kištuko nuorodinis brėžinys)

(Įspėjimas dėl elgesio su nuotolinio valdymo pulteliu)
Pastabos

- Dėdami baterijas, laikykitės tinkamo poliškumo.
- Nenaudokite kartu skirtingo tipo arba senų ir naujų baterijų.
- Utilizuokite baterijas aplinkai nekenkiančiu būdu. Tam tikruose regionuose gali būti baterijų utilizavimo taisyklės. Teiraukitės savo vietos valdžios institucijų.
- Atsargiai elkitės su nuotolinio valdymo pulteliu. Nemėtykite ir nelipkite ant jo, nepilkite ant jo skysčių.
- Nedėkite nuotolinio valdymo pultelio netoli šilumos šaltinio, tiesioginių saulės spindulių veikiamoje vietoje arba drėgname kambaryje.

Bevielė įrenginio funkcija

- Nenaudokite šio įrenginio šalia medicinos įrangos (širdies stimuliatorių ir pan.), nes gali sutrikti medicinos prietaisų veikimas.
- Nors šis įrenginys siunčia ir gauna užšifruotus signalus, saugokitės neleistino informacijos perėmimo. Mes negalime prisiimti atsakomybės už dėl to kylančias problemas.

PRIE SIENOS TVIRTINAMAS LAIKIKLIS

- Jei ilgą laiką naudojate televizorių, sumontuotą ant prie sienos tvirtinamo laikiklio, siena, esanti už televizoriaus arba virš jo, gali išblukti, o tapetai, priklausomai nuo sienos medžiagos, gali atsiklijuoti.
- Pašalinus prie sienos tvirtinamą laikiklį nuo sienos, liks sraigtų kiaurymės.
- Nenaudokite prie sienos tvirtinamo laikiklio vietose, kur jį veiktų mechaninė vibracija.

Televizoriaus utilizavimas

Atitarnavusių elektrinių ir elektroninių įrenginių utilizavimas (ši direktyva galioja tik Europos Sąjungos ir kitoms Europos šalims, kur yra taikoma rūšiuotų atliekų surinkimo sistema)

Šis ženklas ant gaminio arba ant jo įpakavimo nurodo, kad šio gaminio negalima utilizuoti kartu su buitinėmis atliekomis. Jį reikia pristatyti į atitinkamą surinkimo punktą, kur galima priduoti antriniam perdirbimui numatytus elektrinius ir elektroninius įrenginius. Teisingai utilizuodami šį produktą padėsite išvengti potencialių neigiamų pasekmių aplinkai ir žmonių sveikatai, kurios galėtų būti dėl neteisingo atitarnavusio įrenginio šalinimo. Perdirbant medžiagas yra tausojami gamtos ištekliai. Išsamesnę informaciją dėl šio gaminio antrinio perdirbimo Jums gali pateikti miesto savivaldybė, atliekų tvarkymo tarnybos atstovas arba parduotuvė, kurioje įsigijote gaminį.

Išnaudotų baterijų utilizavimas (ši direktyva galioja tik Europos Sąjungos ir kitoms Europos šalims, kur yra taikoma rūšiuotų atliekų surinkimo sistema)

Šis ženklas ant baterijos arba ant jų pakavimo nurodo, kad su šiuo gaminiu komplektuojamos baterijos negalima išmesti su buitinėmis atliekomis. Ant kai kurių baterijų šis simbolis gali būti atvaizduotas kartu su cheminio elemento simboliu. Gyvsidabrio (Hg) arba švino (Pb) cheminio elemento simbolis yra nurodomas, jeigu baterijoje yra daugiau nei 0,0005% gyvsidabrio arba daugiau nei 0,004% švino. Teisingai utilizuodami tokias baterijas padėsite išvengti potencialių neigiamų pasekmių aplinkai ir žmonių sveikatai, kurios galėtų būti dėl neteisingo utilizavimo. Perdirbant medžiagas yra tausojami gamtos ištekliai. Tuo atveju, jeigu gaminio saugumo, veikimo arba duomenų integralumo užtikrinimui yra reikalingas nepertraukiamas ryšys su įmontuota baterija, ją leistina keisti tik kvalifikuotam serviso specialistui. Kad užtikrintumėte teisingą išnaudotos baterijos utilizavimą, nugabenkite ją į atitinkamą surinkimo punktą, kur galima priduoti antriniam perdirbimui numatytus elektrinius ir elektroninius įrenginius. Jeigu naudojate kitą bateriją, prašome, perskaitykite skyrių apie tai, kaip galima saugiai išimti bateriją iš gaminio. Nugabenkite bateriją į atitinkamą surinkimo punktą, kur galima priduoti antriniam perdirbimui išnaudotas baterijas. Išsamesnę informaciją dėl šio gaminio arba jo baterijos antrinio perdirbimo Jums gali pateikti miesto savivaldybė, atliekų tvarkymo tarnybos atstovas arba parduotuvė, kurioje įsigijote gaminį.

Slovenščina

OPOZORILO

DA BI PREPREČILI POŽAR, SVEČ IN DRUGEGA ODPRTEGA PLAMENA NE POSTAVLJAJTE V BLIŽINO IZDELKA.

POMEMBNO OBVESTILO

Ta izdelek je bil izdelan s strani ali v imenu Sony Corporation, 1-7-1 Konan Minato-ku Tokyo, 108-0075 Japonska. Poizvedbe, povezane z skladnostjo izdelkov, ki temelji na zakonodaji Evropske unije, se naslovi na pooblaščenega zastopnika, Sony Deutschland GmbH, Hedelfinger Strasse 61, 70327 Stuttgart, Nemčija. Za vse storitve ali garancijske zadeve prosimo, da se obrnete na naslove navedene v ločenih servisnih ali garancijskih dokumentih.

Obvestilo o brezžičnem signalu

Sony Corporation izjavlja, da je ta enota v skladu z bistvenimi zahtevami in ostalimi relevantnimi določili direktive 1999/5/ES.
Za podrobnosti vas naprošamo, če pogledate na URL: http://www.compliance.sony.de/

Mesto identifikacijske nalepke

Nalepke s številko modela, datumom izdelave (mesec/leto) in nazivno napajalno napetostjo (v skladu z veljavnimi varnostnimi predpisi) se nahajajo na hrbtni strani televizorja ali paketa.

Nalepki za številko modela in serijsko številko sta nameščeni na dnu napajalnika.

VARNOSTNE INFORMACIJE

OPOZORILO

Baterij ne izpostavljajte pretirani vročini, kot je sončna svetloba, požar in podobno.

Namestitev/nastavitev

Televizor namestite in uporabljajte v skladu s spodaj navedenimi navodili, da bi preprečili nevarnost požara, električnega udara, škode in/ali poškodb.

Namestitev

- Televizor morate namestiti blizu enostavno dostopne omrežne vtičnice.
- Televizor postavite na trdno in ravno površino.
- Namestitev na steno naj izvaja izključno usposobljeno servisno osebje.
- Zaradi varnosti močno priporočamo, da uporabljate Sonyjevo dodatno opremo, vključno:
  – Nosilec za stensko montažo
- Obvezno uporabite vijake, priložene nosilcu za stensko montažo, ko pritrjujete montažne kavlje na televizor. Priloženi vijaki so namenjeni za tako uporabo, kot je prikazana na sliki, in za razdaljo od kontaktne površine kavlja za montažo.
  Premer in dolžina vijakov se pri različnih modelih nosilcev za stensko montažo razlikujeta.
  Z uporabo drugih vijakov namesto priloženih lahko povzročite notranje poškodbe televizorja ali prevračanje itd.

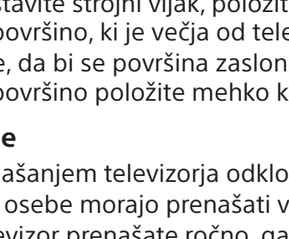

Sistem za preprečevanje prevračanja

- Preden vstavite strojni vijak, položite zaslon navzdol na stabilno delovno površino, ki je večja od televizorja.
- Preprečite, da bi se površina zaslona LCD poškodovala, tako da na delovno površino položite mehko krpo.

Prenašanje

- Pred prenašanjem televizorja odklopite vse kable.
- Dve ali tri osebe morajo prenašati velik televizor.
- Kadar televizor prenašate ročno, ga držite kot je prikazano na sliki desno. Ne pritiskajte plošče LCD ali okvirja zaslona.

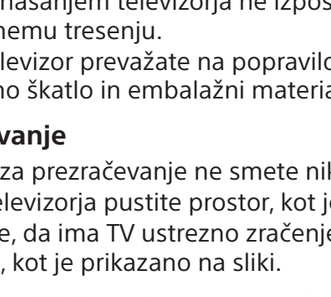

- Med prenašanjem televizorja ne izpostavljajte udarcem ali premočnemu tresenju.
- Kadar televizor prevažate na popravilo ali pri selitvi, ga zapakirajte v originalno škatlo in embalažni material.

Prezračevanje

- Odprtin za prezračevanje ne smete nikoli prekriti ali zamašiti.
- Okrog televizorja pustite prostor, kot je prikazano spodaj.
- Poskrbite, da ima TV ustrezno zračenje. Okoli TV-ja pustite zadosti prostora, kot je prikazano na sliki.

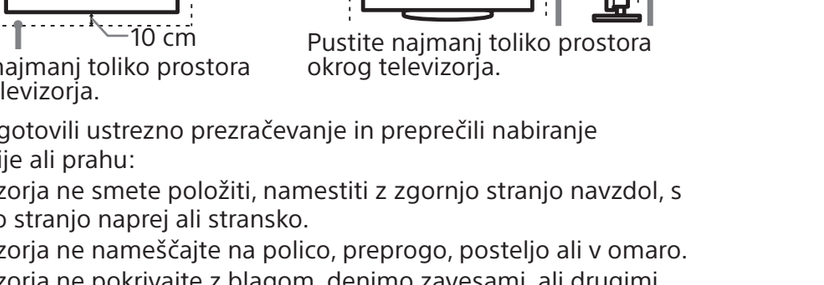

- Da bi zagotovili ustrezno prezračevanje in preprečili nabiranje umazanije ali prahu:
  – Televizorja ne smete položiti, namestiti z zgornjo stranjo navzdol, s hrbtno stranjo naprej ali stransko.
  – Televizorja ne nameščajte na polico, preprogo, posteljo ali v omaro.
  – Televizorja ne pokrivajte z blagom, denimo zavesami, ali drugimi predmeti, na primer časopisom ipd.
  – Televizorja ne namestite tako, kot je prikazano spodaj.

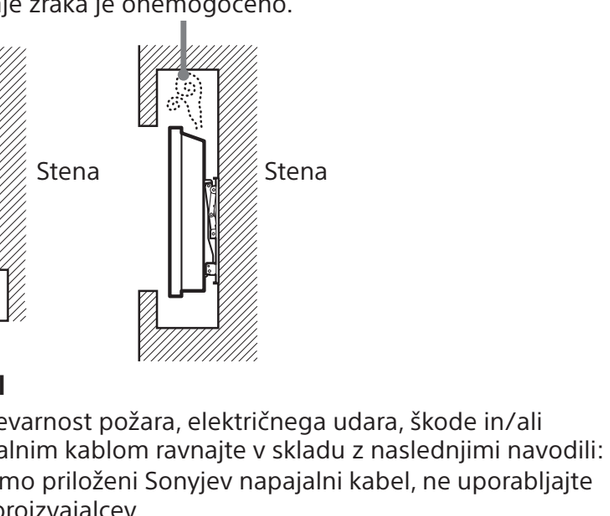

Napajalni kabel

Da bi preprečili nevarnost požara, električnega udara, škode in/ali poškodb, z napajalnim kablom ravnajte v skladu z naslednjimi navodili:
– Uporabljajte samo priloženi Sonyjev napajalni kabel, ne uporabljajte kablov drugih proizvajalcev.
– Vtič potisnite do konca v omrežno vtičnico.
– Televizor uporabljajte samo z napajanjem 220–240 V AC.
– Med priključevanjem kablov se zaradi lastne varnosti prepričajte, da ste odklopili napajalni kabel, in pazite, da ne boste hodili po kablih.
– Pred deli na televizorju ali premikanjem odklopite napajalni kabel iz omrežne vtičnice.
– Napajalni kabel ločite od virov toplote.
– Omrežni vtič redno odklopite in očistite. Če je vtič prekrit s prahom in se pra navlaži, se izolacija lahko poškoduje, kar bi lahko povzročilo požar.

Opombe

- Priloženega napajalnega kabla ne uporabljajte z nobeno drugo opremo.
- Napajalnega kabla ne preščipnite, ne pregibajte in ne zvijajte prekomerno. V nasprotnem se lahko notranji vodniki prelomijo ali odkrijejo.
- Ne predelujte napajalnega kabla.
- Ne polagajte težkih predmetov na napajalni kabel.
- Kadar odklapljate napajalni kabel, ne vlecite samega kabla.
- Ne priključujte preveč naprav na isto omrežno vtičnico.
- Ne uporabljajte omrežne vtičnice, v katero se vtič ne prilega popolnoma.

OPOMBA O OMREŽNEM NAPAJALNIKU

Opozorilo

Da zmanjšate tveganje požara ali električnega udara, te naprave ne izpostavljajte dežju ali vlagi.
Da preprečite nevarnost požara ali električnega udara, na napravo ne postavljajte predmetov, napolnjenih s tekočinami, na primer vaz. Te opreme ne vgradite v zaprt prostor, kot je vitrina za knjige ali podobno.

- Poskrbite, da je električna vtičnica blizu opreme in lahko dostopna.
- Poskrbite, da uporabite priloženi omrežni napajalnik in napajalni kabel.
- Ne uporabljajte drugih omrežnih napajalnikov. To lahko povzroči okvaro.
- Omrežni napajalnik priključite na lahko dostopno električno vtičnico.
- Napajalnega kabla ne ovijte okoli omrežnega napajalnika. Zaradi tega se lahko prekine kateri od vodnikov kabla in/ali se lahko poškoduje medijski sprejemnik.
- Omrežnega napajalnika se ne dotikajte z mokrimi rokami.
- Če opazite kaj neobičajnega na omrežnem napajalniku, ga takoj odklopite iz električne vtičnice.
- Naprava ni ločena od električnega omrežja, dokler je priključena v električno vtičnico, tudi če je sama naprava izključena.
- Ker se omrežni napajalnik pri dolgotrajni uporabi segreje, bo morda na dotik vroč.

Prepovedana uporaba

Televizorja ne nameščajte in ne uporabljajte na lokacijah, v okolju ali situacijah, kot so opisane spodaj, sicer lahko pride do okvare televizorja, ki bi lahko povzročila požar, električni udar, škodo in/ali poškodbe.

Lokacija:

- Na prostem (neposredno izpostavljeno sončni svetlobi), na obali, na ladji ali drugem plovilu, v vozilu, v medicinskih ustanovah, nestabilnih lokacijah, blizu vode, dežja, vlage in dima.
- Če je televizor nameščen v garderobi javnega kopališča ali izvira vode, lahko žveplo v zraku ipd. poškoduje televizor.
- Za najboljšo kakovost slike zaslona ne izpostavljajte neposredno osvetlitvi ali sončni svetlobi.
- Ne premikajte televizorja iz mrzlega v topel prostor. Nenadne spremembe sobne temperature lahko povzročijo nabiranje vlage. To lahko povzroči slabšo kakovost slike in/ali nejasne barve. V tem primeru pustite, da vlaga najprej v celoti izhlapi, šele nato vklopite televizor.

Okolje:

- Mesta, ki so vroča, vlažna ali močno zaprašena. Mesta, kamor lahko vdrejo žuželke. Mesta, kjer je televizor lahko izpostavljen mehanski vibracijam, v bližini vnetljivih predmetov (sveče itd.). Televizorja ne smete izpostavljati kapljanju ali brizganju, in predmetov, napolnjenim s tekočino, npr. vaz, ne smete postavljati na televizor.
- Televizorja ne namestite v vlažen ali prašen prostor ali v prostor z zaoljenim dimom ali paro (blizu kuhalnikov ali vlažilcev). V takih primerih lahko pride do požara, električnega udara ali popačenja.
- Televizorja ne namestite na mesta, kjer bo izpostavljen visokim temperaturam, na primer neposredno na sonce, blizu radiatorja ali grelca. Televizor se lahko v teh pogojih pregreje, kar lahko poškoduje ohišje in/ali povzroči nepravilno delovanje televizorja.

Situacija:

- Ne uporabljajte z mokrimi rokami, z odstranjenim ohišjem ali z dodatki, ki jih proizvajalec ne priporoča. Med bliskanjem odklopite televizor iz omrežne vtičnice in anteno.
- Televizorja ne namestite na izpostavljeno mesto. Če se oseba ali predmet zaleti v televizor, lahko pride do osebne poškodbe ali škode na predmetu.

Polomljeni deli:

- Ne mečite ničesar v televizor. Steklo zaslona lahko zaradi udarca poči in povzroči hude poškodbe.
- Če površina televizorja poči, se televizorja ne dotikajte, dokler ne odklopite napajalnega kabla. V nasprotnem lahko pride do električnega udara.

Če ga ne uporabljate

- Zaradi okoljskih razlogov in varnosti odklopite napajanje, če televizorja več dni ne boste uporabljali.
- Napajanje televizorja ni odklopljeno, če televizor samo izklopite. Izvlecite vtič iz omrežne vtičnice, da televizor popolnoma odklopite.
- Nekateri modeli so lahko opremljeni s funkcijami, zaradi katerih mora televizor ostati v pripravljenosti, da bi lahko pravilno deloval.

Otroci

- Otrokom ne dovolite, da bi plezali po televizorju.
- Drobno opremo hranite izven dosega otrok, da je ne bi pomotoma pogoltnili.

V primeru naslednjih težav...

Če se pojavi katera koli od naslednjih težav, nemudoma **izklopite** televizor in odklopite napajalni kabel.
Z dobaviteljem ali Sonyjevim servisnim centrom se dogovorite, da televizor pregleda usposobljeno servisno osebje.

Če:
– je napajalni kabel poškodovan,
– omrežna vtičnica ne omogoča popolne vstavitve vtiča,
– je televizor poškodovan zaradi padca, udarca ali ker je vanj priletel predmet,
– je skozi odprtine na ohišju stekla tekočina oz. padel predmet.

O temperaturi LCDzaslona

Če LCD-zaslon uporabljate dlje časa, se njegovo ohišje segreje. Če se ga dotaknete z roko, je lahko vroč.

NOSILEC ZA STENSKO MONTAŽO

Spodnje informacije kaže pravilno delo z nosilcem za stensko montažo. Obvezno temeljito preberite te informacije in pravilno uporabljajte nosilec za stensko montažo.

Za kupce:

Obvezno upoštevajte naslednja varnostna navodila, da preprečite hude telesne poškodbe zaradi požara, električnega udara, prevračanja izdelka ali padca izdelka.

- Vgradnjo prepustite pooblaščenim izvajalcem in pri tem pazite, da v bližini ni majhnih otrok.
- Selitev ali snemanje televizorja prepustite pooblaščenim izvajalcem.
- Po vgradnji televizorja ne odstranjujte vijakov itd.
- Ne predelujte delov nosilca za stensko montažo.
- Ne vgradite opreme, ki se razlikuje od predpisanega izdelka.
- Na nosilec za stensko montažo ne nameščajte nobenega drugega bremena kot televizor.
- Na televizor se ne naslanjajte in nanj ničesar ne obešajte.
- Pri čiščenju in vzdrževanju televizorja ne uporabljajte prevelike sile.

Za Sony distributerje in izvajalce:

Ta navodila so namenjena samo za Sony distributerje in izvajalce. Obvezno preberite spodnja varnostna navodila in bodite med vgradnjo, vzdrževanjem ter preverjanjem tega izdelka posebej pozorni na varnost.

- Nosilca za stensko montažo ne namestite na stenske površine, kjer bi vogali ali stranice televizorja štrleli stran od površine stene.
- Televizorja ne vgradite nad ali pod klimatsko napravo.
- Nosilec za stensko montažo obvezno trdno pritrdite na steno po navodilih v letaku »Vodnik za vgradnjo nosilca za stensko montažo«.
- Obvezno pravilno uporabite priložene vijake in pritrdilne dele po navodilih v letaku »Vodnik za vgradnjo nosilca za stensko montažo«.
- Obvezno pravilno sestavite nosilce po postopku v navodilih v letaku »Vodnik za vgradnjo nosilca za stensko montažo«.
- Vijake obvezno trdno zategnite na predvidenem mestu.
- Pazite, da med vgradnjo televizorja ne izpostavite udarcem.
- Televizor obvezno vgradite na navpično in ravno steno.
- Po pravilni vgradnji televizorja pravilno pritrdite kable.
- Ne dovolite, da bi se napajalni kabel AC ali povezovalni kabel stisnil, saj se lahko razkrijejo notranji vodniki, kar lahko povzroči kratek stik ali električno prekinitev.

PREVIDNOSTNI UKREPI

Gledanje televizije

- Televizor glejte pri zmerni osvetljenosti prostora, saj gledanje televizorja pri slabi osvetljenosti ali daljši čas utruja oči.
- Prilagodite glasnost, kadar uporabljate slušalke, in se izogibajte premočni glasnosti, sicer lahko pride do poškodb sluha.

Zaslon LCD

- Čeprav je zaslon LCD izdelan s tehnologijo visoke natančnosti in je 99,99 % ali več svetlobnih točk dejavnih, se lahko na zaslonu LCD pojavijo neprekinjene črne pike ali posamezne svetle točke (rdeča, modra ali zelena). Tovrstni pojav nisu okvara, saj jih povzročajo lastnosti zgradbe zaslona LCD.
- Ne potiskajte in ne opraskajte sprednjega filtra, in na televizor ne postavljajte predmetov. Slika se lahko popači ali pa se zaslon LCD poškoduje.
- Če televizor uporabljate v hladnem prostoru, lahko slika postane razmazana ali temna. To ne predstavlja napake. Pojav bo izginil, ko se bo temperatura zvišala.
- Pri neprekinjenem predvajanju statičnih slik lahko pride do podvajanja slik (ghosting). Pojav običajno hitro izgine.
- Med uporabo televizorja se zaslon in ohišje segrejeta. To ni napaka.
- Zaslon LCD vsebuje manjšo količino tekočih kristalov. Pri odstranjevanju upoštevajte lokalne odloke in predpise.

Ravnanje s površino zaslona/ohišjem televizorja in čiščenje

Pred čiščenjem odklopite napajalni kabel televizorja iz omrežne vtičnice.
Da bi preprečili propadanje materiala ali prevleke zaslona, upoštevajte naslednje previdnostne ukrepe.

- Površino zaslona in ohišje previdno obrišite z mehko krpo, da ostranite prah. Če je prah trdovraten, površine obrišite z mehko krpo, rahlo navlaženo z blago milnico.
- Ne pršite vode ali detergenta neposredno na televizor. Zaradi kapljanja na dno zaslona ali zunanjih delov ali v televizor lahko pride do okvare televizorja.
- Nikoli ne uporabljajte grobih krp, alkalnih ali kislinskih čistil, praškov za čiščenje ali hlapljivih topil, kot so alkohol, benzen, redčilo ali insekticid. Uporaba teh snovi ali daljši stik z gumijastimi ali vinilnimi materiali lahko povzroči poškodbe površine zaslona ali ohišja.
- Priporočamo redno sesanje prezračevalnih odprtin, da zagotovite ustrezno prezračevanje.
- Kadar prilagajate kot televizorja, ga premikajte počasi, da bi preprečili premikanje ali zdrs televizorja z namiznega stojala.

Izbirna dodatna oprema

- Izbirne dele ali drugo opremo, ki oddaja elektromagnetno sevanje, hranite ločeno od televizorja. V nasprotnem se lahko pojavi popačenje slike in/ali zvoka.
- S preskušanjem opreme je bilo ugotovljeno, da je skladna z omejitvami Direktive o elektromagnetni združljivosti (EMC), pri uporabi povezovalnega signalnega kabla, krajšega od 3 metrov.

Priporočila za vtič tipa F

Razdalja med notranjo žico in priključnim delom mora biti manjša od 1,5 mm.

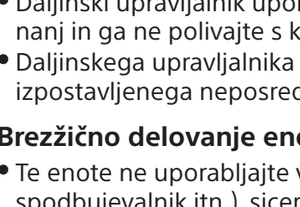

(Referenčna slika za vtič tipa F)

(Previdnost pri uporabi daljinskega upravljalnika)
Opombe

- Pri vstavljanju baterij pazite na pravilno polarnost.
- Ne uporabljajte različnih baterij sočasno ali starih in novih baterij skupaj.
- Baterije odstranjujte v skladu z okoljevarstvenimi predpisi. Določena območja imajo posebne uredbe za odstranjevanje baterij. Posvetujte se s pristojno lokalno upravo.
- Daljinski upravljalnik uporabljajte previdno. Ne mečite ga, ne stopajte nanj in ga ne polivajte s kakršno koli tekočino.
- Daljinskega upravljalnika ne puščajte v bližini vira toplote, izpostavljenega neposredni sončni svetlobi ali v vlažnem prostoru.

Brezžično delovanje enote

- Te enote ne uporabljajte v bližini medicinske opreme (srčni spodbujevalnik itn.), sicer lahko pride do okvar medicinske opreme.
- Kljub temu, da ta enota oddaja/sprejema kodirane signale, morate paziti, da ne pride do nepooblaščenega prestrezanja signala. Za morebitne posledične težave ne prevzemamo odgovornosti.

NOSILEC ZA STENSKO MONTAŽO

- Če uporabljate televizor, nameščen na nosilcu za stensko montažo, dolgo časa, se lahko stena za ali nad televizorjem razbarva ali pa se lahko odlepi tapeta, kar je odvisno od materiala stene.
- Če odstranite na steno vgrajeni nosilec za stensko montažo, ostanejo luknje za vijake.
- Nosilca za stensko montažo ne uporabljajte na mestu, kjer bi lahko bil izpostavljen mehanskim tresljajem.

Odstranjevanje televizorja

Odstranitev stare električne in elektronske opreme (veljavno v Evropski uniji in ostalih evropskih državah s sistemom ločenega zbiranja odpadkov)

Ta simbol na izdelku ali na embalaži pomeni, naj se z izdelkom ne ravna enako kot z gospodinjskimi odpadki. Morate ga oddati na ustrezno zbirno mesto za recikliranje električne in elektronske opreme. S pravilno oddajo tega izdelka boste pomagali preprečiti negativne posledice za okolje in zdravje ljudi, do katerih bi prišlo v primeru neustreznega ravnanja ob odstranitvi tega izdelka. Recikliranje materiala bo pripomoglo k ohranjevanju naravnih virov. Podrobnejše informacije o recikliranju tega izdelka lahko dobite na upravni enoti, službi oddajanja gospodinjskih odpadkov ali v trgovini, kjer ste izdelek kupili. Odpadno električno in elektronsko opremo lahko oddate brezplačno tudi distributerju neposredno ob dobavi električne oz. elektronske opreme.

Odstranitev odpadnih baterij (velja za evropsko unijo in druge evropske države s sistemom ločevanja odpadkov)

Ta simbol na bateriji ali na embalaži pomeni, naj se z baterijo ne ravna enako kot z gospodinjskimi odpadki. Pri nekaterih baterijah se ta simbol uporablja v kombinaciji z oznako za kemijski element. Oznaka za živo srebro (Hg) ali svinec (Pb) je dodana v primeru, da baterija vsebuje več kot 0,0005% živega srebra ali več kot 0,004% svinca. S tem, ko te baterije pravilno odvržete, pripomorete k preprečevanju potencialnih negativnih posledic za okolje in naše zdravje, ki bi jih lahko povzročilo nepravilno odvrženje tega izdelka. Z recikliranjem materialov bomo ohranili naravne vire. V primeru izdelkov, ki zaradi varnosti, zmogljivosti ali shranjevanja podatkov potrebujejo stalno povezavo z vgrajeno baterijo, naj to baterijo zamenja le usposobljeno servisno osebje. Da se zagotovi ustrezno ravnanje z baterijo, oddajte izrabljeni izdelek na zbirni točki za recikliranje električne in elektronske opreme. Za vse ostale baterije vas prosimo, da preberete poglavje o varni odstranitvi odpadnih baterij. Baterijo predajte na zbirni točki za recikliranje odpadnih baterij. O podrobnostih glede recikliranja tega izdelka ali baterije lahko povprašate na upravni enoti, službi oddajanja gospodinjskih odpadkov ali v trgovini, kjer ste izdelek kupili.

Hrvatski

UPOZORENJE

KAKO BISTE SPRIJEČILI ŠIRENJE POŽARA, NE PRIBLIŽAVAJTE SVIJEĆE ILI DRUGE OBLIKE OTVORENE VATRE OVOME PROIZVODU NI U KOM SLUČAJU.

VAŽNA OBAVIJEST

Ovaj je proizvod proizvela tvrtka Sony Corporation, 1-7-1 Konan Minato-ku Tokyo 108-0075 Japan ili je proizveden po njezinoj narudžbi. Upite u vezi s usklađenosti proizvoda sa zakonodavstvom Europske zajednice možete uputiti ovlaštenom predstavniku, tvrtki Sony Deutschland GmbH, Hedelfinger Strasse 61, 70327 Stuttgart, Njemačka. Sve upite u vezi sa servisom ili jamstvom uputite na adrese navedene u zasebnim servisnim ili jamstvenim dokumentima.

Napomena za korisnike u Republici Hrvatskoj

IZJAVA O SUKLADNOSTI

Proizvođač ovog proizvoda je Sony Corporation, 1-7-1 Konan Minato-ku, Tokyo 108-0075, Japan.

Sony, odnosno njegov ovlašteni zastupnik u Republici Hrvatskoj izjavljuje da je ovaj proizvod usklađen s bitnim zahtjevima tehničkih propisa koji su za ovaj proizvod utvrđeni.

Izjava o sukladnosti dostupna je na internet stranici www.sukladnost-sony.com.hr

Napomena za bežični signal

Ovime Sony Corporation izjavljuje da je ova jedinica u skladu s osnovnim zahtjevima i drugim relevantnim odredbama Direktive 1999/5/EC.
Pojedinosti možete saznati pristupom na sljedeću internetsku stranicu: http://www.compliance.sony.de/

Lokacija identifikacijske naljepnice

Naljepnice s brojem modela, datumom proizvodnje (mjesec/godina) i specifikacijom napajanja (u skladu s primjenjivim sigurnosnim propisima) nalaze se sa stražnje strane televizora ili paketa.

Oznake adaptera kabela napajanja Br. modela i Serijski br. nalaze se s donje strane adaptera.

SIGURNOSNE INFORMACIJE

UPOZORENJE

Baterije ne smijete izlagati prekomjernoj vrućini, odnosno sunčevoj svjetlosti ili vatri.

Instalacija/Postavljanje

Televizor instalirajte i koristite u skladu s uputama kako biste izbjegli rizik od izbijanja požara, nastanka električnog udara ili oštećenja i/ili ozljeda.

Postavljanje

- Televizor treba postaviti pored lako dostupne zidne utičnice.
- Postavite televizor na čvrstu, ravnu površinu.
- Postavljanje televizora na zid treba obavljati isključivo ovlašteno osoblje.
- Iz sigurnosnih razloga preporučujemo Sonyjevu dodatnu opremu koja obuhvaća:
  – Nosač za postavljanje na zid
- Pazite da koristite vijke priložene uz zidni nosač kada na televizor postavljate nosač za postavljanje na zid. Priloženi vijci postavljaju se kako je prikazano na slici mjereno od površine na koju se pričvršćuje kuka nosača.
  Promjer i dužina vijaka razlikuju se ovisno o modelu nosača za postavljanje na zid.
  Upotreba drugih vijaka može rezultirati internim oštećenjima televizora ili uzrokovati pad itd.

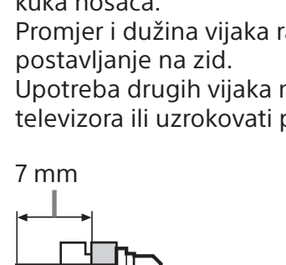

Zaštita od prevrtanja

- Prije ugradnje strojnog vijka, položite zaslon licem prema dolje na stabilnu površinu koja je površinom veća od televizora.
- Da biste spriječili oštećenje površine LCD zaslona, površinu svakako prekrijte mekom krpom.

Prijevoz

- Prije prijevoza televizora isključite sve kabele.
- Za prijenos ovog velikog televizora potrebno je dvoje ili troje ljudi.
- Kada televizor prenosite na rukama, držite ga kao što je prikazano na slici. Ne opterećujte LCD zaslon i okvir oko zaslona.

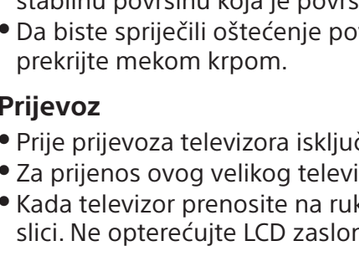

- Kada prenosite televizor ne izlažite ga pretjeranim vibracijama ili potresima.
- Kada prevozite televizor radi popravka ili selidbe, stavite ga u originalnu ambalažu i pakiranje.

Prozračivanje

- Ne pokrivajte ventilacijske otvore i ne gurajte predmete u kućište.
- Ostavite slobodan prostor oko televizora kao što je prikazano u nastavku.
- Pazite da televizor ima dobro provjetravanje. Ostavite dovoljno prostora oko televizora kao što je prikazano na slici.

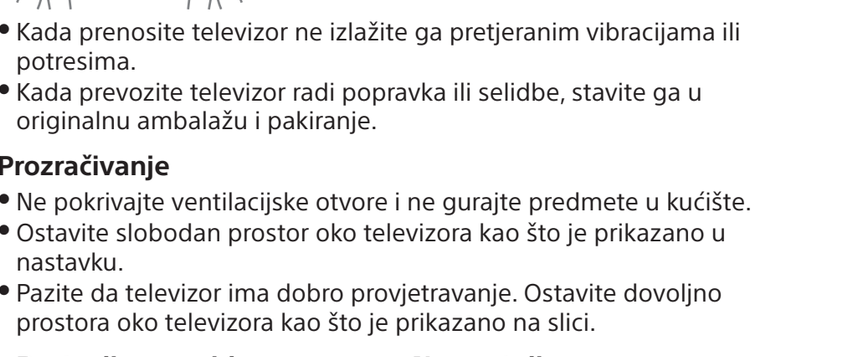

- Da biste osigurali prozračivanje i spriječili skupljanje prašine ili prljavštine:
  – Televizor ne polažite na zaslon, ne postavljajte ga naopako, bočno ili prema nazad.
  – Televizor ne stavljajte na policu, sag, krevet ili u ormar.
  – Televizor ne pokrivajte krpom, npr. zavjesama, ili predmetima poput novina itd.
  – Ne postavljajte televizor kao što je prikazano u nastavku.

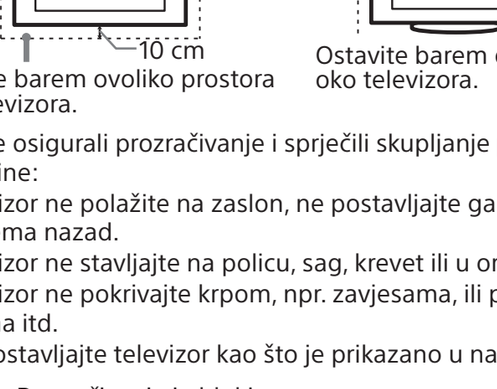

Zidna utičnica

Naponski kabel i utičnicu koristite na sljedeći način kako biste izbjegli rizik od izbijanja požara, električnog udara, nastanka oštećenja i/ili ozljeda.
– Koristite isključivo Sonyjev naponski kabel, a ne drugih proizvođača.
– Utikač utisnite do kraja u utičnicu.
– Televizor uključite isključivo u utičnicu izmjenične struje napona 220-240 V.
– Kada provodite kabele, svakako isključite glavni naponski kabel i pazite da se ne zapetljate u kabele.
– Odvojite naponski kabel iz zidne utičnice prije rada na televizoru ili premještanja.
– Naponski kabel držite podalje od izvora topline.
– Isključite glavni utikač i redovno ga čistite. Ako je prekriven prašinom, a izložen vlazi, izolacija se može oštetiti i uzrokovati požar.

Napomene

- Priloženi naponski kabel ne koristite za drugu opremu.
- Kabel nemojte pretjerano stiskati, savijati ili zakretati. Možete izložiti ili prekinuti vodiče u jezgri.
- Ne mijenjajte naponski kabel.
- Ne stavljajte ništa teško na naponski kabel.
- Ne vucite naponski kabel kada ga isključujete iz utičnice.
- Ne priključujte previše uređaja na istu zidnu utičnicu.
- Ne koristite utičnicu u koju utikač dobro ne sjeda.

NAPOMENA O ELEKTRIČNOM ADAPTERU

Upozorenje

Da bi se smanjila opasnost od električnog udara, ne izlažite ovaj uređaj kiši ili vlazi.
Da bi se izbjegla opasnost od požara ili udara, ne stavljajte predmete s tekućinom, primjerice vaze, na uređaj. Ne postavljajte ovu opremu u zatvoreni prostor, primjerice policu za knjige ili slično.

- Pobrinite se da utičnica za električnu mrežu bude u blizini opreme i bude lako dostupna.
- Pazite da upotrebljavate isporučeni električni adapter i kabel za električnu mrežu.
- Ne upotrebljavajte nijedan drugi električni adapter. To može dovesti do kvara.
- Ukopčajte električni adapter u lako dostupnu utičnicu za električnu mrežu.
- Ne obmotavajte kabel za električnu mrežu oko električnog adaptera. Žica u kabelu može se prekinuti i/ili može doći do kvara medijskog prijamnika.
- Ne dodirujte električni adapter mokrim rukama.
- Ako primijetite odstupanja u radu električnog adaptera, odmah ga iskopčajte iz utičnice za električnu mrežu.
- Prijamnik nije iskopčan iz električne mreže dok god je uključen u utičnicu za električnu mrežu, čak i ako je sam prijamnik isključen.
- S obzirom na to da će se električni adapter ugrijati uslijed dugotrajne upotrebe, bit će vruć na dodir.

Zabranjeno

Televizor ne instalirajte/ne upotrebljavajte na dolje navedenim mjestima, okruženjima ili situacijama jer može doći do kvara ili požara, električnog udara, oštećenja i/ili ozljeda.

Položaj:

- Vani (izravna sunčeva svjetlost), na obali mora, na brodu ili drugom plovilu, u vozilu, u medicinskoj ustanovi, na nestabilnim lokacijama, u blizini vode, kiše, vlage ili dima.
- Ako je televizor smješten u garderobi javnog kupališta ili toplica, televizor može oštetiti sumpor u zraku itd.
- Da biste imali sliku najbolje kvalitete, ne usmjeravajte rasvjetu ili sunčevu svjetlost izravno na zaslon.
- Izbjegavajte premještanje televizora iz hladnog u topao prostor. Iznenadne promjene temperature u prostoriji mogu uzrokovati kondenziranje vlage. Posljedica toga može biti loša kvaliteta slike na televizoru i/ili boja. Dogodi li se to, dopustite da vlaga potpuno ispari prije nego što uključite televizor.

Okruženje:

- Vruća, vlažna mjesta ili pretjerano prašnjava, gdje ulaze kukci, gdje su moguće mehaničke vibracije, u blizini zapaljivih predmeta (svijeća itd.). Televizor ne smije biti izložen kapanju ili prskanju, a na njega ne stavljate predmete napunjene vodom, poput vaza.
- Televizor ne stavljajte na vlažna ili prašna mjesta, u prostorije ispunjene uljnim dimom ili parom (u blizinu kuhačih površina ili ovlaživača). Može doći do izbijanja požara, električnog udara ili iskrivljavanja slike.
- Televizor ne postavljajte na mjesta izložena ekstremnim temperaturama, izravnoj sunčevoj svjetlosti, pored radijatora ili ventilacijskog otvora. Televizor se može pregrijati što može uzrokovati deformaciju kućišta i/ili neispravan rad televizora.

Situacija:

- Ne rukujte njime vlažnim rukama ako mu je kućište skinuto i ne koristite ga s dodacima koje nije preporučio proizvođač. Isključite televizor iz zidne utičnice i antene tijekom grmljavinskih oluja.
- Televizor ne instalirajte tako da strši u praznom prostoru. U televizor može udariti osoba ili neki predmet te može doći do ozljede ili oštećenja.

Slomljeni dijelovi:

- Ne bacajte stvari na televizor. Staklo zaslona može se slomiti pri udaru i uzrokovati ozbiljne ozljede.
- Ako površina televizora napukne, ne dirajte ga dok ga ne isključite iz zidne utičnice. U protivnom može doći do električnog udara.

Kada nije u upotrebi

- Ako nećete koristiti televizor nekoliko dana, trebate ga isključiti iz zidne utičnice radi sigurnosti i zaštite okoliša.
- Budući da televizor nije isključen iz zidne utičnice kada ga ugasite, izvucite utikač iz utičnice da biste ga u potpunosti isključili.
- Međutim, neki televizori možda imaju značajke koje zahtijevaju da televizor radi i u mirovanju kako bi radio ispravno.

Za djecu

- Ne dopuštajte djeci da se penju na televizor.
- Mali pribor držite izvan dohvata djece da ga ne bi slučajno progutali.

Ako se dogodi sljedeći problem...

Ugasite televizor i smjesta izvucite naponski kabel iz zidne utičnice ako se dogodi neki od sljedećih problema.
Zatražite dobavljača ili Sonyjev servisni centar da problem provjeri ovlašteni djelatnik.

U slučaju ako je:
– oštećen naponski kabel
– utikač ne sjeda u utičnicu
– televizor oštećen u padu, pogođen ili je nešto na njega bačeno
– kroz otvore na kućištu ušla tekućina ili kruti predmet.

O temperaturi LCD zaslona

Kada se LCD zaslon upotrebljava duže vrijeme, ploče zvučnika zagriju se. Na dodir rukom možda ćete osjetiti vrućinu.

NOSAČ ZA POSTAVLJANJE NA ZID

Informacije u nastavku pokazuju kako se pravilno rukuje nosačem za postavljanje na zid. Pazite da temeljito pročitate ove informacije i upotrebljavate nosač za postavljanje na zid na ispravan način.

Za kupce:

Pazite da imate na umu sljedeće sigurnosne mjere da spriječite ozbiljne ozljede uslijed požara, električnog udara, prevrtanja ili pada proizvoda.

- Pazite da postavljanje povjerite ovlaštenim dobavljačima i da tijekom postavljanja mala djeca ne budu u blizini.
- Pazite da za premještanje ili demontažu televizora povjerite ovlaštenim dobavljačima.
- Ne uklanjajte vijke itd. nakon postavljanja televizora.
- Ne izmjenjujte dijelove nosača za postavljanje na zid.
- Ne postavljajte nijednu drugu opremu osim navedenog proizvoda.
- Ne postavljajte nijedan drugi teret osim televizora na nosač za postavljanje na zid.
- Na televizor se ne smije naslanjati niti vješati.
- Pazite da tijekom čišćenja ili održavanja televizora ne primjenjujete pretjeranu silu.

Za Sony trgovce i dobavljače:

Sljedeće upute namijenjene su samo Sony trgovcima i dobavljačima. Pazite da pročitate sigurnosne mjere opisane u nastavku i posvetite osobitu pozornost na sigurnost tijekom postavljanja, održavanja i pregledavanja ovog proizvoda.

- Ne postavljajte nosač za postavljanje na zid na zidne površine gdje kutovi ili rubovi televizora strše u odnosu na zidnu površinu.
- Ne postavljajte televizor iznad ili ispod klimatizacijskog uređaja.
- Svakako dobro učvrstite zidni nosač za zid slijedeći upute iz letka »Upute za postavljanje zidnog nosača«.
- Pravilno upotrijebite priložene vijke i dijelove slijedeći upute u letku »Upute za postavljanje zidnog nosača«.
- Svakako pravilno sastavite nosače slijedeći propisanu proceduru objašnjenu u letku »Upute za postavljanje zidnog nosača«.
- Pazite da čvrsto zategnete vijke na točno određenom položaju.
- Pazite da tijekom postavljanja ne izložite televizor električnom udaru.
- Pazite da televizor postavite na zid koji je pod ravnim kutem i ravan.
- Nakon ispravnog postavljanja televizora ispravno postavite kabele.
- Ne dopustite da se AC kabel za napajanje ošteti jer to može izložiti vodiče i izazvati kratki spoj ili prekid strujnog kruga.

MJERE OPREZA

Gledanje TV-a

- Televiziju gledajte pri umjerenom osvjetljenju jer gledanje televizije uz slabu svjetlost ili tijekom dužeg vremena napreže vaše oči.
- Kada koristite slušalice, prilagodite glasnoću kako ne biste pretjerali jer može doći do oštećenja sluha.

LCD zaslon

- Iako je LCD zaslon proizveden tehnologijom visoke preciznosti i učinkovito je 99,99% ili više piksela, na zaslonu se mogu javljati svijetle točke ili sjajna mjesta (crvena, plava ili zelena). To je strukturno svojstvo LCD zaslona, nije neispravnost.
- Ne gurajte i ne grebite prednji filtar te ne stavljajte predmete na televizor. Može doći do nejednolike slike ili oštećenja LCD zaslona.
- Ako se televizor koristi na hladnom mjestu, na slici se može pojaviti mrlja ili slika može potamniti. To ne ukazuje na neispravnost. Ova pojava nestaje povećanjem temperature.
- Dvostruka slika može se prijaviti prilikom kontinuiranog prikaza fotografija. Pojava nestaje nakon nekoliko trenutaka.
- Zaslon i kućište se griju tijekom upotrebe televizora. To nije neispravnost.
- LCD zaslon sadrži malu količinu tekućih kristala. Za odlaganje slijedite lokalne uredbe i propise.

Rukovanje i čišćenje površine zaslona/kućišta televizora

Svakako isključite glavne kabele televizora iz zidne utičnice prije čišćenja.
Da biste izbjegli propadanje materijala ili propadanje zaslonskog premaza, imajte na umu sljedeće mjere opreza.

- Da biste uklonili prašinu s površine zaslona/kućišta, nježno ih obrišite mekom krpom. Ako se prašina ne skida, obrišite mekom krpom lagano natopljenom razrijeđenom otopinom vode s malo detedženta.
- Ne raspršujte vodu ili deterdžent izravno po televizoru. Tekućina može curiti po zaslonu, vanjskim dijelovima i prodrijeti u televizor te uzrokovati oštećenje televizora.
- Ne koristite nikakve abrazivne spužvice, alkalna ili kisela sredstva za čišćenje, prašak za struganje ili hlapljiva otapala poput alkohola, benzena, razrjeđivača ili insekticida. Upotreba ovih sredstava ili duži dodir s gumenim ili vinilnim materijalima može uzrokovati oštećenje površina zaslona i kućišta.
- Kako biste osigurali dobro provjetravanje, preporučuje se povremeno usisavanje ventilacijskih otvora.
- Kada namještate kut televizora, polako ga naginjite ako se televizor ne bi pomaknuo ili isklizuo s nosača.

Dodatna oprema

- Sav dodatni pribor ili opremu koja emitira elektromagnetsko zračenje držite podalje od televizora. U protivnom može doći do iskrivljenja silke i/ili pojave bučnog zvuka.
- Oprema je testirana i u skladu je s ograničenjima Direktive o elektromagnetskoj usklađenosti (EMC) za naponske kabele kraće od 3 metra.

Preporuka za utikač tipa F

Unutarnja žica može viriti iz priključnog dijela najviše 1,5 mm.

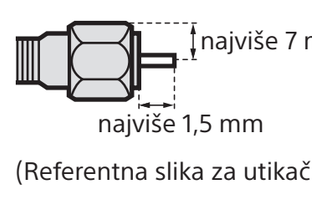

(Referentna slika za utikač tipa F)

(Upozorenje o rukovanju daljinskim upravljačem)
Napomene

- Obratite pozornost na polaritet prilikom umetanja baterija.
- Ne koristite zajedno različite baterije i ne miješajte stare i nove baterije.
- Baterije odložite u skladu s odredbama za zaštitu okoliša. Neke regije možda su propisale način odlaganja baterija. Obratite se lokalnim službama.
- Pažljivo koristite upravljač. Ne ispuštajte ga, ne gazite po njemu, ne polijevajte ga tekućinom.
- Ne ostavljajte daljinski upravljač u blizini izvora topline, u vlažnoj prostoriji i ne izlažite ga sunčevoj svjetlosti.

Bežična funkcija jedinice

- Uređaj ne koristite u blizini medicinske opreme (elektrostimulator srca, itd.) jer može doći do neispravnog rada medicinske opreme.
- Iako ovaj uređaj prima i šalje kodirane signale, pazite da ne dođe do nedopuštenog ometanja. Nismo odgovorni za probleme proizašle u tom slučaju.

NOSAČ ZA POSTAVLJANJE NA ZID

- Ako televizor postavljen na nosač za postavljanje na zid upotrebljavate dulje vrijeme, zid iza i iznad televizora može izblijediti ili se tapeta može odlijepiti, ovisno o materijalu.
- Ako se nosač za postavljanje na zid ukloni nakon postavljanja na zid, na zidu ostaju rupe za vijke.
- Ne upotrebljavajte nosač za postavljanje na zid na mjestu gdje je izložen mehaničkim vibracijama.

Odlaganje televizora

Zbrinjavanje starih električkih i elektroničkih uređaja (primjenjuje se u Europskoj uniji i ostalim europskim zemljama s posebnim sustavima zbrinjavanja)

Ova oznaka na proizvodu ili na ambalaži označava da se ovaj proizvod ne smije zbrinjavati kao kućni otpad. On treba biti zbrinut na za tu namjenu predviđenom mjestu za reciklažu električke ili elektroničke opreme. Odlažući ovaj proizvod na za to predviđenom mjestu, pomažete i sprječavate moguće negative utjecaje na okoliš i ljudsko zdravlje, koje može biti ugroženo neodgovarajućim zbrinjavanjem otpada ovih vrsta proizvoda. Reciklažom materijala pomažete očuvanje prirodnih izvora. Za detaljnije informacije o reciklaži ovog proizvoda, molimo kontaktirajte vašu lokalnu gradsku upravu, vaše odlagalište otpada ili trgovinu gdje ste kupili uređaj.

Zbrinjavanje starih baterija (primjenjuje se u Europskoj uniji i ostalim europskim zemljama s posebnim sistemima zbrinjavanja)

Ova oznaka na bateriji ili na ambalaži označava da se baterija ne smije zbrinjavati kao ostali kućni otpad. Na nekim baterijama se uz ovaj simbol može nalaziti kemijski simbol. Kemijski simboli za živu (Hg) ili olovo (Pb) dodaju se ako baterija sadrži više od 0,0005% žive ili 0,004% olova. Ona treba biti zbrinuta na za tu namjenu predviđenom mjestu za reciklažu starih baterija. Odlažući ovu bateriju na za to predviđenom mjestu, pomažete i sprječavate moguće negativne utjecaje na okoliš i ljudsko zdravlje, koje može biti ugroženo neodgovarajućim zbrinjavanjem baterije. Reciklažom materijala pomažete očuvanje prirodnih izvora. Ugradnjom baterija kod uređaja koji zbog sigurnosti, načina rada ili zbog očuvanja podataka trebaju stalno napajanje smije zamijeniti samo kvalificirano osoblje. Kako biste osigurali pravilno zbrinjavanje baterije, nakon isteka radnog vijeka, uređaj predajte odgovarajućem sabirnom centru za recikliranje električnih i elektronskih uređaja. Kod svih ostalih baterija, molimo pogledajte poglavlje o sigurnom vađenju baterije iz uređaja. Bateriju predajte na odgovarajuće sabirno mjesto koje se bavi recikliranjem istrošenih baterija. Za detaljnije informacije o reciklaži ovog proizvoda, molimo kontaktirajte svoju lokalnu gradsku upravu, odlagalište otpada ili trgovinu gdje ste kupili proizvod.

Қазақ тілі

ЕСКЕРТУ

ӨРТ ҚАУПІН ТУДЫРМАС ҮШІН МАЙ ШАМ НЕМЕСЕ БАСҚА АШЫҚ ЖАЛЫНДЫ ЗАТТАРДЫ БҰЛ ӨНІМНЕН ӘРҚАШАН АЛШАҚ ҰСТАҢЫЗ.

ЕСКЕРТУ

Сымсыз Дыбыс Белгісі туралы ескерту

Осы құжатта Sony корпорациясы осы құжаттың 1999/5/EC директивасының маңызды талаптарына және басқа тиісті ережелерге сәйкес келетінін мәлімдейді.
Толық мәліметтер алу үшін келесі URL мекенжайын қараңыз: http://www.compliance.sony.de/

Сәйкестендірме жапсырмасының орны

Үлгі № белгілері, Шығарылған күні (айы/жылы) және қуат көзінің сипаттамасы (қолданылатын қауіпсіздік ережелеріне сәйкес) теледидардың артқы жағында немесе қаптамасында орналасқан.

Желілік адаптер моделінің нөміріне және серия нөміріне арналған жапсырмалар желілік адаптердің төменгі жағында орналасқан.

Сони Оверсиз С.А.
Представительство в Казахстане
050059 Алматы, улица Иванилова,
д. 58 050059 Алматы қаласы,
Иванилов көшесі, 58 үй

ҚАУІПСІЗДІК ЖӨНІНДЕГІ МӘЛІМЕТТЕР

ЕСКЕРТУ

Батареялар күн көзі, от және т.б. әсерінің салдарынан аса қызып кетпеу керек.

Орнату және қосу

Өрт, электр шогы немесе басқа бұзылулар мен/немесе жарақаттардан сақтану үшін, теледидар құрылғысын келесі нұсқамаларға сай орнатыңыз.

Орнату

- Теледидар құрылғысын қуат көзіне жақын жерде құрау қажет.
- Теледидарды орнықты, жазық жерге орналастырыңыз.
- Қабырғаға ілуді тек қана білікті маман орындау керек.
- Қауіпсіздік үшін, тек қана Sony жабдықтарын қолдануға кеңес беріледі, соның ішінде:
  – Қабырғаға орнататын кронштейн
- Бекіту ілмегін теледидарға бекіту кезінде Қабырғаға орнататын кронштейнімен бірге берілетін бұранданы міндетті түрде пайдаланыңыз. Берілген бұрандалар ілмектің бекітілетін үстінгі жағынан өлшеніп алынған үлгіде көрсетілгендей мақсатқа арналған. Қабырғаға ілу түрінің үлгісіне қарай бұрандалардың диаметрі мен ұзындығы әр-түрлі болады. Қамтамасыз етілмеген бұрандаларды қолдану теледидарға зақым келтіруі мүмкін немесе құлап қалуына себеп болуы мүмкін.

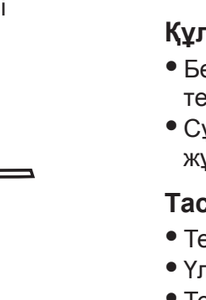

Құлаудың алдын алу

- Бекіту бұрандаларын салмастан бұрын дисплейдің бетін теледидардан үлкен тұрақты бетке қаратып қойыңыз.
- Сұйық кристалдық дисплейді бүлдіріп алмас үшін жұмыс орнын жұмсақ шүберекпен жабыңыз.

Тасымалдау

- Теледидарды тасымалдар алдында барлық кабельдерді суырыңыз.
- Үлкен теледидар құрылғысын көтеру үшін екі немесе үш адам керек.
- Теледидарды қолмен тасымалдағанда суретте көрсетілгендей ұстаңыз. СКД панеліне және экран айналасындағы жақтауларға күш түсірмеңіз.

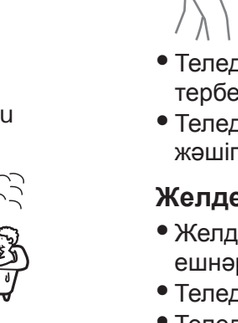

- Теледидарды тасымалдағанда соғып алмаңыз және қатты тербелістен сақтаңыз.
- Теледидарды жөндеуге апарғанда немесе көшкенде өзінің картон жәшігі мен орама материалдарын қолданыңыз.

Желдету

- Желдету саңылауларын жауып тастамаңыз және саңылауларға ешнәрсе енгізбеңіз.
- Теледидар айналасында төменде көрсетілгендей орын қалдырыңыз.
- Теледидардың желдету жүйесі дұрыс екендігін тексеріңіз. Үлгіде көрсетілгендей теледидардың айналасында жеткілікті орын қалдырыңыз.

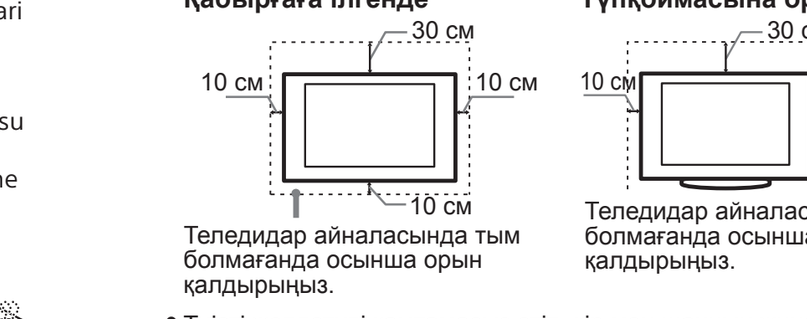

- Тиісті желдетуді қамтамасыз етіп, кір мен шаңның жиналуына жол бермеу үшін:
  – Теледидарды шалқасынан, басын төмен қаратып, артқы жағымен немесе қырымен қоймаңыз.
  – Теледидарды сөреге, тесекке немесе шкаф ішіне қоймаңыз.
  – Теледидарды шүберекпен, пердемен немесе газет, т.б. сияқты заттармен жаппаңыз.
  – Теледидарды төменде көрсетілгендей орнатпаңыз.

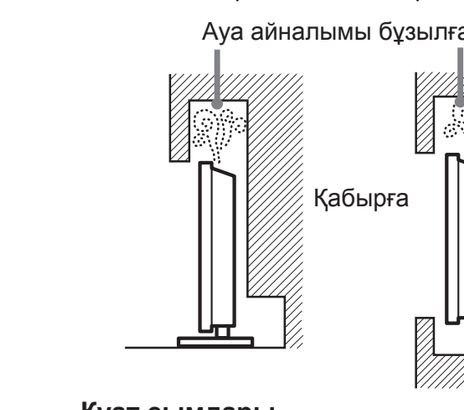

Қуат сымдары

Өрт, электр шогы немесе басқа бұзылулардан және/немесе жарақаттанудан сақтану үшін, қуат айыршалары және көздерімен төмендегідей жұмыс істеңіз:
– Тек қана Sony қамтамасыз еткен қуат сымдарын ғана қолданыңыз, басқа емес.
– Айыршаны қуат көздеріне толық енгізіңіз.
– Теледидар құрылғысын 220-240 В Айнымалы ток көзіне ғана қосыңыз.
– Кабельдерді ұстағанда қауіпсіздігіңіз үшін қуат айыршаларын суырып тастаңыз және кабельдерге шалынып қалмаңыз.
– Теледидар құрылғысында жұмыс істегенде немесе теледидарды қозғағанда қуат айыршаларын қуат көзінен суырып тастаңыз.
– Қуат айыршаларын ыстықтан аулақ ұстаңыз.
– Қуат айыршаларын жиі суырып, тазалап тұрыңыз. Егер айыршаны шаң басса және ол ылғалданса, тоқтан айыратын қабы бүлініп, нәтижесінде өрт қаупі туындайды.

Ескертулер

- Қамтамасыз етілген ток сымдарын басқа құралдармен қолданбаңыз.
- Ток сымдарын жаншып, шамадан тыс бұрамаңыз. Негізгі өткізгіштері ашылып қалуы немесе бүлінуі мүмкін.
- Ток сымдарын өзгертпеңіз.
- Ток сымдарының үстіне ауыр зат қоймаңыз.
- Тоқтан айырғанда ток сымдарынан тартпаңыз.
- Бір қуат көзіне бірнеше құрал қоспаңыз.
- Өлшемі дәл келмейтін қуат көздерін қолданбаңыз.

ЖЕЛІЛІК АДАПТЕР ТУРАЛЫ ЕСКЕРТУ

Ескерту

Өрт шығу немесе ток соғу қаупін азайту үшін бұл құрылғыны жаңбырдың астына немесе ылғалды жерге шығармаңыз.
Өрт шығу немесе ток соғу қаупін болдырмас үшін вазалар сияқты сұйықтықпен толтырылған заттарды құрылғының үстіне қоймаңыз. Бұл жабдықты кітап сөресі немесе соған ұқсайтын құрал сияқты оңашаланған жерге орнатпаңыз.

- Электр розеткасының жабдықтың жанына орнатылғанына және оған оңай қол жететініне көз жеткізіңіз.
- Берілген желілік адаптерді және электр сымын пайдаланатыныңызға көз жеткізіңіз.
- Басқа желілік адаптерді пайдаланбаңыз. Одан құрылғы істен шығуы мүмкін.
- Желілік адаптерді оңай қол жететін электр розеткасына жалғаңыз.
- Электр сымын желілік адаптерге орамаңыз. Электр сымы үзіліп кетуі және/немесе мультимедиа қабылдағышы істен шығуы мүмкін.
- Желілік адаптерді су қолдарыңызбен ұстамаңыз.
- Желілік адаптерде ақау пайда болғанын байқасаңыз, оны электр розеткасынан бірден ажыратыңыз.
- Теледидар өшірілсе де, ол электр розеткасына қосылғандықтан, ток көзінен ажыратылмайды.
- Желілік адаптер ұзақ пайдаланылғанда қызып кетеді, оны қолмен ұстаған кезде қызып кеткенін сезуге болады.

Тыйым салынған Қолданыс

Теледидарды төменде берілген орындарда, орталарда және жағдайларда орнатпаңыз/қолданбаңыз, әйтпесе теледидар құрылғысы бұзылып, өрт, электр шогы, бұзылу және/немесе жарақатқа себеп болады.

Орын:

- Далада (тікелей күн көзі түсетін жерде), су жағасында, кемеде немесе басқа су көлігінде, көлік ішінде, медициналық орындарда, орнықсыз жерлерде, су жанында, жауынды, ылғалды немесе түтінді ортада.
- Егер теледидар көпшілікке арналған монша немесе ыстық бұлақ сияқты жерлерде орнатылса, ауадағы күкірт оның бұзылуына әкелуі мүмкін.
- Бейне сапасы үздік болу үшін теледидарды тікелей күн көзінен немесе жарықтан сақтаңыз.
- Теледидарды суықтан бірден жылы жерге ауыстырудан сақ болыңыз. Күтпеген температура өзгерісі ылғал жиналуына себеп болуы мүмкін. Бұл теледидар бейнесінің және/немесе түсінің сапасының төмендеуіне әкеледі. Бұндай жағдай болып қалғанда, ылғалдың ұшып кетуіне дейін теледидарды қоспаңыз.

Бөлмелер:

- Жәндіктер кіріп кетуі мүмкін ыстық, ылғалды немесе қатты шаң болған бөлме жайларда; теледидар механикалық тербеліске ұшырауы мүмкін; өрт қауіпті нысандар жанында (майшамдар және т.б.). Теледидарды су тамшылары мен су шашырауынан сақтау керек, және ішінде сұйығы бар ваза сияқты заттарды теледидардың үстіне қоюға болмайды.
- Теледидарды ылғалды немесе шаң жерлерге, майлы түтінге немесе бу толы бөлмеге (ас пісіретін үстелге немесе ылғалдатқышқа жақын) қоюға болмайды. Өртке, электр шогына, немесе бейненің бүлінуіне себеп болады.
- Теледидарды тікелей күн сәулесі түсетін жоғары температуралы жерлерге, радиатор немесе жылыту құралдарының жанына қоюға болмайды. Мұндай ортада теледидар қызып кетіп, бұл корабының бұзылуына немесе зақымдалуына әкеп соғуы мүмкін.

Жағдайлар:

- Теледидарды су қолмен ұстамаңыз; оны қорабын алынған күйде немесе өндіруші ұсынбаған қосымша керек-жарақтармен пайдаланбаңыз. Найзағай болған кезде теледидарды электр қуат ұяшығынан және антеннасынан ажырату керек.
- Теледидарды орнату шегінен асырып орнатпаңыз. Бұл қатерлі жарақаттарға немесе теледидардың зақымдалуына әкеп соғуы мүмкін.

Сынған бөлшектер:

- Теледидарға ешнәрсе лақтырмаңыз. Экран әйнегі сынып, қатты жарақатқа себеп болуы мүмкін.
- Теледидар беті шытынаса, қуат көзінен айырғанша ұстамаңыз. Әйтпесе электр шогын алуыңыз мүмкін.

Қолданылмағанда

- Егер теледидарды бірнеше күн қолданбасаңыз, қауіпсіздік және қоршаған ортаны қорғау үшін құрылғыны қуат көзінен ажырату керек.
- Теледидар қуат көздерінен суырылмай, тек қана өшіріліп тұрса, қуат көзінен суырып, толығымен өшіріңіз.
- Алайда, кейбір теледидарлар дұрыс жұмыс істеу үшін күту күйінде қуат көзіне қосылып тұруы қажет болуы мүмкін.

Балалар үшін

- Балаларға теледидар үстіне шығуға рұқсат бермеңіз.
- Ұсақ жабдықтарын балалардан аулақ ұстаңыз, жұтып қоймасын.

Егер келесі ақаулықтар орын алса...

Келесі мәселелер орын алса, бірден теледидарды **өшіріп**, қуат айыршаларын суырыңыз.
Сатушы немесе Sony қызмет орталығына хабарласып, маманданған қызметкерлер тексеріп беруін сұраңыз.

Егер:
– Қуат сымдары бүлінсе.
– Қуат көзіне дәл келмесе.
– Теледидар құлап, соғылып немесе үстіне бір нәрсе құлап бүлінсе.
– Жәшігіне сұйық төгілсе немесе қатты зат түсіп кетсе.

Сұйық кристалдық мониторының температурасы туралы

Сұйық кристалдық монитор ұзақ уақыт пайдаланылған кезде пеньдің жан-жағы қызады. Сол жерді қолмен ұстағанда, ыстықты сезінуіңіз мүмкін.

ҚАБЫРҒАҒА ОРНАТАТЫН КРОНШТЕЙН*

Төмендегі мәліметтер қабырғаға орнататын кронштейнді қалай дұрыс пайдалану керектігін көрсетеді. Бұл мәліметтерді мұқият оқығаныңызға және қабырғаға орнататын кронштейнді дұрыс пайдаланатыныңызға көз жеткізіңіз.

Тұтынушылар үшін:

Өрт шығу, ток соғу, өнімнің аударылып кетуі немесе өнімнің құлап түсуінен пайда болатын қауіптен қатты зақым алмас үшін қауіпсіздік мақсатында келесі сақтық шараларын сақтағаныңызға көз жеткізіңіз.
- Лицензиясы бар мердігерлер арасында орнату жөнінде келісімшарт жасағаныңызға және орнатқан кезде кішкентай балаларды жақындатпайтыныңызға көз жеткізіңіз.
- Лицензиясы бар мердігерлер арасында теледидарды жылжыту немесе алып тастау туралы келісімшарт жасағаныңызға көз жеткізіңіз.
- Теледидарды бекіткеннен кейін бұрандаларды және т.б. алып тастамаңыз.
- Қабырғаға орнататын кронштейн бөліктерін өзгертпеңіз.
- Көрсетілген өнімнен басқа ешқандай жабдықты бекітпеңіз.
- Қабырғаға орнататын кронштейнге теледидардан басқа ешқандай жүкті бекітпеңіз.
- Теледидарға сүйенбеңіз немесе асылмаңыз.
- Теледидарды тазалау немесе техникалық қызмет көрсету кезінде тым қатты күшпен көтермеңіз.

Sony дилерлері мен мердігерлері үшін:

Келесі нұсқаулықтар тек Sony дилерлері мен мердігерлеріне арналады. Төменде сипатталған қауіпсіздік шараларын оқығаныңызға көз жеткізіңіз және бұл өнімді орнату, қызмет көрсету және тексеру кезінде қауіпсіздікке ерекше көңіл бөліңіз.
- Теледидардың бұрыштары немесе жақтары қабырға бетінен сыртқа шығып тұратын қабырға беттеріне қабырғаға орнататын кронштейнді орнатпаңыз.
- Теледидарды кондиционердің үстіне немесе астына орнатпаңыз.
- «Қабырғаға бекітілетін кронштейнді орнату туралы нұсқаулық» бетіндегі нұсқауларды орындау арқылы қабырғаға бекітілетін кронштейнді қауіпсіз түрде қабырғаға орнатқаныңызға сенімді болыңыз.
- Берілген бұрандалар мен бекіту бөліктерін «Қабырғаға бекітілетін кронштейнді орнату туралы нұсқаулық» бетіндегі нұсқауларды орындау арқылы дұрыс пайдаланғаныңызға сенімді болыңыз.
- Кронштейндерді «Қабырғаға бекітілетін кронштейнді орнату туралы нұсқаулық» бетінде түсіндірілгендей процедураны орындау арқылы жинағаныңызға сенімді болыңыз.
- Бұрандаларды қажетті қалыпта мықтап бұрағаныңызға көз жеткізіңіз.
- Орнатқанда теледидарды соғып алмаңыз.
- Теледидарды перпендикуляр және түзу болатын қабырғаға орнатқаныңызға көз жеткізіңіз.
- Теледидарды дұрыс орнатқаннан кейін, кабельдерді мықтап бекітіңіз.
- Айнымалы ток адаптерінің сымын немесе жалғанатын кабельді қатты қыспаңыз, сондықтан ішкі өткізгіштер бүлініп, қысқа тұйіқсі немесе электр тогының өшуіне әкелуі мүмкін.

САҚТЫҚ ШАРАЛАРЫ

Теледидар қарау
- Теледидарды жеткілікті жарықтакөріңіз, жеткіліксіз жарықта немесе ұзақ уақыт көру көзіңізді шаршатады.
- Құлаққаптарды қолданғанда, дыбысты аса қатты орнатпаңыз, құлаққа зақым келеді.

СКД Экраны
- СКД экраны жоғары-дәлдік технологиясымен жасалса да және 99,99% немесе одан да көп пиксельдер іске қосылып тұрсада, СКД экранында қара нүктелер немесе жарықтың ашық нүктелері (қызыл, көк, немесе жасыл) пайда болуы мүмкін. Бұл СКД экранының құрылымдық ерекшелігі ақаулық болып келмейді.
- Алдыңғы фильтрін қатты басып, тырнамаңыз, және теледидар үстіне заттар қоймаңыз. Бейнесі біркелкілігін жоғалтуы немесе СКД экраны бүлінуі мүмкін.
- Егер теледидарды суық жерде қолдансаңыз, бейне анықсыздығы орын алуы мүмкін немесе бейнесі қараңғы болып кетуі мүмкін. Бұл бұзылғанның белгісі емес. Температура жоғарылағанда, бұл құбылыс жоғалып кетеді.
- Бейнелер жалғасуы көрсетілгенде сәуле пайда болуы мүмкін. Бұл біраз уақыттан кейін жоғалып кетуі мүмкін.
- Теледидар қолданыста болғанда экраны мен қорабы қызуы мүмкін. Бұл бұзылғандық емес.
- СКД экранының құрамында аздаған мөлшерде сұйық кристалдар болады. Лақтыруды жергілікті ережелерге сәйкес іске асырыңыз.

Теледидардың экраны/жәшігін тазалау мен күту

Тазалар алдында теледидарға қосылып тұрған тоқ сымдарын қуат көзінен суырыңыз.
Материал тозуын немесе экран жапқышының тозуын болдырмас үшін, келесі ескертулерді орындаңыз.
- Шаңды экран бетінен/теледидар жәшігінен жұмсақ шүберекпен сүртіп алыңыз. Егер шаң тазаланбаса, дымқыл шүберекке жұмсақ жуғыш ерітіндісін тамызып, сүртіп алыңыз.
- Суды немесе жуу құралын ешқашан тікелей теледидарға шашыратпаңыз. Ол экранның төменгі жағына немесе сыртқы бөліктеріне ағып, теледидарға еніп, оны зақымдауы мүмкін.
- Ешбір жағдайда абразивті материалдарды, сілтілі/қышқыл тазалағыштарын, тазалау ұнтақтарын және спирт, бензин, еріткіш немесе жәндіктерге қарсы у сияқты ұшпа ерітінділерді қолданбаңыз. Ондай материалдарды қолдану, ысқыш немесе хлоры бар материалдармен ұзақ қатынаста болу экранның бетін және теледидар жәшігін бүлдіреді.
- Желдеткіш саңылауларын жиі шаң сорғышпен тазалап отырған абзал.
- Теледидар көру бұрышын беймдегенде, теледидар қозғалып немесе үстелден сырғып кетпейтіндей ақырын жылжытыңыз.

Қосымша Құралдар
- Қосымша бөлшектерді немесе электромагниттік радиация шығаратын құралдарды теледидардан алыс ұстаңыз. Керісінше жағдайда, бейне және/немесе дыбыс бұрмалануы мүмкін.
- Бұл құралдың EMC Нұсқамасында көрсетілген 3 метрден қысқа байланыс сигнал кабелін қолдану керек деген шектеуге жауап беретіні тексеріліп, анықталған.

F типті ашалар үшін ұсыныс

Ішкі сымның жалғану бөлігінен шығыңқы жері 1,5 мм-ден аз болуы қажет.

максимум 7 мм
максимум 1,5 мм

(F типті ашалардың сілтеме суреті)

(Алыстан Басқару құралын қолдану туралы ескертулер)
Ескертулер
- Батареяны салғанда, полярлығын сақтаңыз.
- Әр түрлі батареялар немесе ескі және жаңа батареяларды араластырып қолданбаңыз.
- Батареяларды жойған кезде, қоршаған ортаны қорғау ережелерін сақтаңыз. Кейбір аймақтарда батареяларды жою ережелері заңға бағындырылуы мүмкін. Бұл жөнінде жергілікті билік органдарына байланысуыңызды сұраймыз.
- Алыстан басқару құралын еппен қолданыңыз. Түсіріп немесе басып кетпеңіз, немесе үстіне сұйық төгіп алмаңыз.
- Жылу шығатын жерлерге, күн сәулесі түсетін, немесе ылғалды бөлмеде сақтамаңыз.

Құрылғының Сымсыз Қызметі
- Құрылғыны медициналық құралдар жанында (пейсмейкер, т.б) қолдануға болмайды медициналдық құралдар зақымданады.
- Бұл құрал анықталмаған сигналдарды қабылдап/таратса да, рұқсатсыз жоқ кедергілерден сақ болыңыз. Біз осыған ұқсас мәселелер үшін жауап бере алмаймыз.

ҚАБЫРҒАҒА ОРНАТАТЫН КРОНШТЕЙН
- Қабырғаға орнататын кронштейнге орнатылған теледидарды ұзақ уақыт пайдалансаңыз, теледидардың артқы немесе жоғарғы жағындағы қабырға түссізденеді немесе қабырға материалына қарай тұсқағаз жабысып қалады.
- Қабырғаға орнататын кронштейн қабырғаға орнатылғаннан кейін алынып тасталса, бұранда тесіктері қалады.
- Механикалық тербелістер пайда болатын жерде қабырғаға орнататын кронштейнді пайдаланбаңыз.

Теледидар құрылғысын лақтыру

Қызмет мерзімі біткен электр және электрондық жабдықты залалсыз жою (бағыттама қалдықтарды бөлек жинау жүйелері жұмыс істейтін Еуродақ және басқа еуропа елдерінде қолданылады)
Құрылғыдағы немесе оның орамындағы бұл белгі бұл құрылғыны басқа тұрмыстық қалдықтармен бірге залалсыз жоюға болмайтынын білдіреді.

Пайдаланылған қоректену элементтерін залалсыз жою (қалдықтарды бөлек жинау жүйелері жұмыс істейтін Еуродақ елдерінде және басқа еуропа елдерінде қолданылады)
Бұл белгі құрылғымен бірге жеткізілетін қоректену элементін басқа тұрмыстық қалдықтармен бірге залалсыз жоюға болмайтынын білдіреді.

Srpski

UPOZORENJE

DA BISTE SPREČILI ŠIRENJE POŽARA, DRŽITE SVEĆE ILI DRUGE OTVORENE PLAMENOVE DALJE OD OVOG PROIZVODA SVE VREME.

VAŽNA NAPOMENA

Ovaj proizvod je proizveden od strane ili u ime kompanije Sony Corporation, 1-7-1 Konan Minato-ku Tokyo, 108-0075 Japan. Upiti vezani za usklađenost na osnovu zakonskih propisa Evropske unije se upućuju ovlašćenom zastupniku, Sony Deutschland GmbH, Hedelfinger Strasse 61, 70327 Stuttgart, Germany. Za bilo kakvu uslugu ili pitanja koja se tiču garancije, pogledajte adrese priložene u posebnim servisnim ili garantnim dokumentima

Obaveštenje za bežični signal

Ovim, Sony Corporation izjavljuje da je ova jedinica u skladu sa osnovnim zahtevima i drugim relevantnim odredbama Direktive 1999/5/EZ.
Za detalje, molimo da pristupite sledećoj URL:
http://www.compliance.sony.de/

Mesto identifikacione oznake

Oznake za broj modela, datum proizvodnje (mesec/godina) i nominalnu snagu strujnog napajanja (u skladu sa primenljivim bezbednosnim propisom) se nalaze na poleđini TV-a ili pakovanju.

Nalepnice za broj modela i serijski broj adaptera za struju se nalaze na dnu adaptera za struju.

BEZBEDNOSNE INFORMACIJE

UPOZORENJE

Baterije ne smeju da se izlažu prekomernoj toploti kao što su sunčeva svetlost, vatra ili slično.

Postavljanje/podešavanje

Postavite TV aparat u skladu sa uputstvima kako sledi da biste izbegli opasnost od požara, električnog udara ili oštećenja i/ili povreda.

Postavljanje
- TV aparat treba da se postavi blizu lako pristupačne mrežne utičnice.
- Stavite TV aparat na stabilnu, ravnu površinu.
- Samo stručno osoblje servisa bi trebalo da izvodi zidna postavljanja.
- Iz bezbednosnih razloga, strogo se preporučuje da koristite pribor kompanije Sony, uključujući:
  – Nosač za montažu na zid
- Uverite se da koristite zavrtnje isporučene uz nosač za montažu na zid prilikom pričvršćenja kuka za montiranje na TV aparat. Isporučeni zavrtnji su projektovani kako je naznačeno na ilustraciji kada se meri od površine za pričvršćenje kuke za montiranje.
  Prečnik i dužina zavrtanja se razlikuju u zavisnosti od modela nosača za montažu na zid.
  Upotreba drugih zavrtanja osim onih koji su isporučeni može da ima za posledicu unutrašnje oštećenje TV aparata ili da dovede do njegovog pada, itd.

7 mm
Zavrtanj (isporučen uz nosač za montažu na zid)
Kuka za montiranje
Nastavak za kuku na poleđini TV aparata

Sprečavanje obaranja
- Pre postavljanja mašinskog zavrtnja, položite ekran okrenut ka dole na stabilnu radnu površinu koja je veća od TV-a.
- Da biste sprečili oštećivanje površine LCD ekrana, obavezno stavite meku krpu na radnu površinu.

Prenošenje
- Pre prenošenja TV aparata, isključite sve kablove.
- Dvoje ili troje ljudi je potrebno za prenošenje velikog TV aparata.
- Prilikom prenošenja TV aparata rukama, držite ga kako je prikazano na ilustraciji. Ne izlažite pritisku LCD panel i okvir oko ekrana.

- Prilikom prenošenja TV aparata sa rukama, ne izlažite ga drmanju ili prekomernim vibracijama.
- Prilikom prenošenja TV aparata radi popravki ili prilikom seljenja, pakujte ga korišćenjem originalnog kartona i materijala za pakovanje.

Ventilacija
- Nikada ne prekrivajte ventilacione otvore niti ubacujte bilo šta u kućište.
- Ostavite prostor oko TV aparata kako je prikazano ispod.
- Uverite se da vaš TV ima dovoljnu ventilaciju. Omogućite dovoljno prostora oko TV-a kako je prikazano na ilustraciji.

Postavljen na zid / **Postavljen sa postoljem**

30 cm, 10 cm, 10 cm, 10 cm
Ostavite najmanje ovoliki prostor oko aparata.
30 cm, 10 cm, 10 cm, 6 cm
Ostavite najmanje ovoliki prostor oko aparata.

- Da biste osigurali propisnu ventilaciju i sprečili skupljanje prljavštine i prašine:
  – ne stavljajte TV aparat da leži ravno, ne postavljajte u obrnut položaj, unazad ili sa strane.
  – ne stavljajte TV aparat na policu, tepih, krevet ili u orman.
  – ne prekrivajte TV aparat tkaninom, kao što su zavese, ili predmetima kao što su novine, itd.
  – ne postavljajte TV aparat kako je prikazano ispod.

Cirkulacija vazduha se blokira.
Zid
Zid

Mrežni provodnik

Postupajte sa mrežnim provodnikom i utičnicom kako sledi da biste izbegli bilo kakvu opasnost od požara, električnog udara ili oštećenja i/ili povreda:
– koristite isključivo mrežne provodnike koje je isporučio Sony, a ne od drugih dobavljača.
– ubacite utikač do kraja u mrežnu utičnicu.
– koristite TV aparat isključivo na napajanju od 220-240 V AC.
– prilikom ožičenja kablova, uverite se da ste isključili mrežni provodnik radi vaše bezbednosti i vodite računa da ne zapletete stopala na kablovima.
– isključite mrežni provodnik iz mrežne utičnice pre rada na njemu ili pomeranja TV aparata.
– držite mrežni provodnik dalje od izvora toplote.
– isključite mrežni utikač i redovno ga čistite. Ako je utikač pokriven prašinom i privlači vlagu, njegova izolacija može da se pogorša, što bi moglo da dovede do požara.

Napomene
- Ne koristite isporučeni mrežni provodnik na bilo kojoj drugoj opremi.
- Nemojte prekomerno da priklještite, savijate ili uvrćete mrežni provodnik. Glavne provodničke žice mogu da budu izložene ili prekinute.
- Ne vršite izmene na mrežnom provodniku.
- Ne stavljajte ništa teško na mrežni provodnik.
- Ne povlačite za sâm mrežni provodnik kada ga isključujete.
- Ne priključujte previše uređaja na istu mrežnu utičnicu.
- Ne uključujte u loše postavljenu mrežnu utičnicu.

NAPOMENA O STRUJNOM ADAPTERU

Upozorenje

Da biste smanjili opasnost od požara ili strujnog udara, ne izlažite aparat kiši ili vlazi.
Da biste sprečili opasnost od požara ili udara, ne stavljajte predmete napunjene tečnošću, kao što su vaze, na aparat. Ne instalirajte ovu opremu u ograničen prostor, kao što je polica za knjige ili slično deo.
- Osigurajte da strujna utičnica bude instalirana blizu opreme i da će biti lako pristupačna.
- Obavezno koristite isporučeni strujni adapter i strujni provodnik.
- Ne koristite bilo koji drugi strujni adapter. To može da prouzrokuje kvar.
- Priključite strujni adapter u lako pristupačnu strujnu utičnicu.
- Ne obmotavajte strujni provodnik oko strujnog adaptera. Središnja žica može da se preseče i/ili može da prouzrokuje kvar na prijemniku medija.
- Ne dodirujte strujni adapter vlažnim rukama.
- Ako primetite abnormalnost kod strujnog adaptera, odmah ga isključite iz strujne utičnice.
- Aparat nije isključen iz strujnog izvora sve dok je priključen u strujnu utičnicu, čak i ako je sâm aparat isključen.
- Pošto će strujni adapter postati topao kada se koristi duže vreme, možda ćete osetiti toplotu kada ga dodirujete rukom.

Zabranjena upotreba

Ne postavljajte/koristite TV aparat na mestima, okruženjima ili situacijama kao što su ona koja su navedena ispod ili TV može da radi loše i da izazove požar, električni udar, oštećenje i/ili povrede.

Lokacija:
- Napolju (na direktnoj sunčevoj svetlosti), na morskoj obali, na brodu ili drugom plovilu, u vozilu, u medicinskim institucijama, na nestabilnim lokacijama, blizu vode, pri kiši, vlazi ili dimu.
- Ako se TV postavi u garderobu javnog kupališta ili toplog izvora, TV može da se ošteti od sumpora koji se nalazi u vazduhu, itd.
- Za najbolji kvalitet slike, ne izlažite ekran direktnom osvetljenju ili sunčevoj svetlosti.
- Izbegavajte premeštanje TV-a iz hladnog u topao prostor. Iznenadne promene sobne temperature mogu da prouzrokuju kondenzaciju vlage. Ovo može da prouzrokuje da TV prikaže lošu sliku i/ili lošu boju. Ako se ovo desi, sačekajte da vlaga u potpunosti ispari pre uključenja TV-a.

Okruženje:
- Mesta koja su topla, vlažna ili prekomerno prašnjava; gde mogu da udu insekti; gde aparat može da bude izložen mehaničkoj vibraciji, u blizini zapaljivih predmeta (sveće, itd). TV aparat ne treba da se izlaže tečnosti koja kaplje ili prska i nikakvi predmeti, kao što su vaze, ne treba da se stavljaju na TV.
- Ne stavljajte TV u vlažan ili prašnjav prostor ili u prostoriju sa zauljenim dimom ili parom (u blizini ploča za kuvanje ili ovlaživača). Može da dođe do požara, električnog udara ili iskrivljenja.
- Ne postavljajte TV na mesta podložna ekstremnim temperaturama kao što su direktna sunčeva svetlost, blizu radijatora ili grejnog otvora. TV može da se pregreje u takvim uslovima što može da prouzrokuje deformaciju kućišta i/ili kvar TV-a.

Situacija:
- Ne koristite kada su vam ruke vlažne, sa skinutim kućištem ili sa dodacima koje nije preporučio proizvođač. isključite TV aparat iz mrežne utičnice i antene za vreme oluja sa grmljavinom.
- Ne postavljajte TV tako da štrči u otvoren prostor. Može da dođe do povrede ili oštećenja od strane osobe ili predmeta koji udari u TV.

Polomljeni delovi:
- Ne bacajte ništa na TV aparat. Staklo ekrana može da se razbije od udara i prouzrokuje ozbiljnu povredu.
- Ako površina TV aparata pukne, ne dodirujte je dok ne isključite mrežni provodnik. U suprotnom, može da dođe do električnog udara.

Kada se ne koristi
- Ako nećete koristiti TV aparat nekoliko dana, TV aparat treba da se isključi iz mreže zbog ekoloških i bezbednosnih razloga.
- Pošto TV aparat nije isključen iz mreže kada se TV aparat samo isključi, izvucite utikač iz mreže da biste u potpunosti isključili TV aparat.
- Međutim, neki TV aparati mogu da imaju funkcije koje zahtevaju da se TV aparat ostavi u režimu pripravnosti da bi ispravno radio.

Za decu
- Ne dopuštajte deci da se penju na TV aparat.
- Držite male delove pribora van domašaja dece, tako da ne mogu greškom da ih progutaju.

Ako dođe do sledećih problema...

Isključite odmah TV aparat i izvucite mrežni provodnik ako dođe do sledećih problema.
Zamolite svog prodavca ili servisni centar Sony da ga pregleda stručno osoblje servisa.

Kada:
– je mrežni provodnik oštećen.
– je mrežna utičnica loše postavljena.
– je TV aparat oštećen ako je pao, udaren ili je nešto bačeno na njega.
– bilo kakva tečnost ili čvrsti predmeti prolaze kroz otvore u kućište.

O temperaturi LCD monitora

Kada se LCD monitor koristi u dužem periodu, okolina panela postaje topla. Možete da osetite toplotu kada tamo dodirujete rukom.

NOSAČ ZA POSTAVLJANJE NA ZID

Donja informacija pokazuje ispravno rukovanje nosačem za postavljanje na zid. Obavezno temeljno pročitajte ovu informaciju i ispravno koristite nosač za postavljanje na zid.

Za kupce:

Obavezno se pridržavajte sledećih mera predostrožnosti za bezbednost da biste sprečili ozbiljnu povredu putem požara, strujnog udara, prevrtanja proizvoda ili padanja proizvoda.
- Obavezno ugovorite instalaciju sa licenciranim izvođačima i držite malu decu van domašaja tokom instalacije.
- Obavezno ugovorite pomeranje ili demontažu TV-a sa licenciranim izvođačima.
- Ne skidajte vijke, itd., posle montaže TV-a.
- Ne vršite izmene na delovima nosača za postavljanje na zid.
- Ne montirajte bilo koju drugu opremu osim konkretnog proizvoda.
- Ne primenjujte bilo kakvo drugo opterećenje osim TV-a na nosač za postavljanje na zid.
- Ne naslanjajte se na njega, niti se kačite za TV.
- Ne rukujte TV-om sa prekomernom silom tokom čišćenja ili održavanja.

Za Dilere i ugovarače kompanije Sony:

Sledeća uputstva su namenjena samo za dilere i ugovarače kompanije Sony. Obavezno pročitajte dole opisane bezbednosne mere predostrožnosti i obratite posebnu pažnju na bezbednost tokom instalacije, održavanja ili proveravanja ovog proizvoda.
- Ne instalirajte nosač za postavljanje na zid na zidne površine gde su uglovi ili strane TV-a istureni van zidnih površina.
- Ne instalirajte TV iznad ili ispod uređaja za klimatizaciju.
- Obavezno postavite nosač za montažu na zid sigurno pričvršćen na zid postupajući prema uputstvima u brošuri „Vodič za postavljanje nosača za montažu na zid".
- Obavezno koristite isporučene vijke i delove za pričvršćenje ispravno postupajući prema uputstvima u brošuri „Vodič za postavljanje nosača za montažu na zid".
- Obavezno montirajte nosače ispravno postupajući prema datom postupku objašnjenom u brošuri „Vodič za postavljanje nosača za montažu na zid".
- Obavezno pritegnite vijke sigurno u utvrđeni položaj.
- Budite pažljivi da ne biste izložili TV udaru tokom instalacije.
- Obavezno instalirajte TV na zid koji je i vertikalan i ravan.
- Posle pravilne instalacije TV-a, osigurajte propisno kablove.
- Ne dozvolite da se strujni kabl naizmenične struje ili priključni kablovi prikleštе pošto unutrašnji provodnici mogu da postanu izloženi i prouzrokuju kratak spoj ili električni prekid.

MERE PREDOSTROŽNOSTI

Gledanje TV-a
- Gledajte TV pri umerenom osvetljenju, pošto gledanje TV-a pri slabom osvetljenju ili tokom dužeg vremena napreže vaše oči.
- Prilikom korišćenja slušalica, podesite jačinu zvuka da biste izbeglih prekomerne nivoe, pošto to može da dovede do oštećenja sluha.

LCD ekran
- Mada je LCD ekran napravljen sa preciznom tehnologijom i 99,99% ili više piksela su efektivni, mogu da se pojave crne tačke ili mogu stalno da se pojavljuju svetle tačke svetla (crvena, plava ili zelena) na LCD ekranu. Ovo je strukturno svojstvo LCD ekrana i ne predstavlja kvar.
- Ne gurajte ili ne grebite prednji filter, niti stavljajte predmete na vrh TV aparata. Slika može da bude neujednačena ili LCD ekran može da se ošteti.
- Ako se ovaj TV aparat koristi na hladnom mestu, može da dođe do zamagljenja slike ili slika može da postane tamna. Ovo ne označava kvar.
- Ovi fenomeni nestaju sa porastom temperature.
- Može da dođe do reflektovanja slika kada se neprekidno prikazuju nepokretne slike. Ovo može da nestane posle nekoliko trenutaka.
- Ekran i kućište postaju topli kada se koristi ovaj TV aparat. Ovo ne znači kvar.
- LCD ekran sadrži male količine tečnog kristala. Postupajte prema lokalnim dekretima i propisima za odlaganje.
- Ne izlažite LCD ekran bilo kakvom udaru ili potresu. Staklo ekrana može da napukne ili da se slomi i izazove povredu.

Postupanje sa površinom ekrana/kućišta TV aparata i njihovo čišćenje

Uverite se da ste isključili mrežni vod priključen na TV aparat iz mrežne utičnice pre čišćenja.
Da biste izbegli degradaciju materijala ili degradaciju obloge ekrana, pridržavajte se sledećih mera predostrožnosti.
- Da biste uklonili prašinu sa površine ekrana/kućišta, obrišite nežno mekom krpom. Ako je prašina istrajna, obrišite mekom krpom malo navlaženom sa rastvorom blagog deterdženta.
- Nikada ne prskajte vodu ili deterdžent direktno na TV aparat. Ona može da kaplje na dno ekrana ili spoljne delove i dospe u TV aparat, i može da prouzrokuje oštećenje TV aparata.
- Nikada ne koristite bilo kakvu vrstu abrazivnog sunđera, alkalni/kiselinski čistač, prah za ribanje ili isparljivi rastvarač, kao što su alkohol, benzol, razređivač ili insekticid. Korišćenje takvih materijala ili održavanje produženog dodira sa materijalima od gume ili vinila može da ima za posledicu oštećenje površine ekrana ili materijala kućišta.
- Preporučuje se periodično usisavanje ventilacionih otvora da bi se osigurala pravilna ventilacija.
- Prilikom podešavanja ugla TV aparata, pomerite ga polako da biste sprečili da se TV pomeri ili spadne sa svog postolja za sto.

Opciona oprema
- Opcionu opremu ili bilo koju opremu koja emituje elektromagnetno zračenje držite dalje od TV aparata. U suprotnom, može da dođe do iskrivljenja slike i/ili bučnog zvuka.
- Ova oprema je ispitana i utvrđeno je da je u skladu sa granicama postavljenim u Direktivi EMK korišćenjem priključnog kabla za signal kraćeg od 3 metra.

Preporuka za utikač F-tipa

Ispust unutrašnje žice iz priključnog dela mora da bude manji od 1,5 mm.

7 mm maks.
1,5 mm maks.

(Referentni crtež utikača tipa F)

(Oprez u vezi rukovanja daljinskim upravljačem)
Napomene
- Vodite računa o ispravnom polaritetu prilikom ubacivanja baterija.
- Ne koristite zajedno različite tipove baterija niti mešajte stare i nove baterije.
- Odložite baterije na ekološki prihvatljiv način. Određeni regioni mogu da regulišu odlaganje baterija. Molimo da konsultujete svoju lokalnu upravu.
- Rukujte daljinskim upravljačem sa pažnjom. Nemojte da ga ispustite ili stanete na njega, ili prospete bilo kakvu vrstu tečnosti na njega.
- Ne stavljajte daljinski upravljač na mesto blizu izvora toplote, mesto izloženo direktnoj sunčevoj svetlosti ili u vlažnu sobu.

Bežična funkcija jedinice
- Ne koristite ovu jedinicu u blizini medicinske opreme (pejsmejker, itd.), pošto to može da ima za posledicu nepravilan rad medicinske opreme.
- Mada ova jedinica prenosi/prima šifrovane signale, budite obazrivi zbog neovlašćenog prisluškivanja. Mi ne možemo da budemo odgovorni za bilo kakvu nezgodu koja je posledica toga.

NOSAČ ZA POSTAVLJANJE NA ZID
- Ako koristite TV instaliran na nosač za postavljanje na zid dugo vremena, zid iza ili iznad TV-a može da promeni boju ili tapet može da se odlepi, u zavisnosti od materijala zida.
- Ako se nosač za postavljanje na zid skine posle instaliranja na zid, ostaju rupe od vijaka.
- Ne koristite nosač za postavljanje na zid na mestu gde je izložen mehaničkim vibracijama.

Odlaganje TV aparata

Odlaganje Stare Električne i Elektronske Opreme (primenjuje u Evropskoj uniji i drugim Evropskim državama sa sistemima odvojenog prikupljanja otpada)
Ovaj simbol na proizvodu ili njegovom pakovanju ukazuje na to da se ovaj proizvod neće tretirati kao komunalni otpad. Umesto toga će biti predat ovlašćenom sektoru kolekcije za recikliranje električne i elektronske opreme. Obezbeđivanjem pravilnog odlaganja ovog proizvoda, pomažete sprečavanje potencijalnih negativnih posledica za okolinu i zdravlje čoveka, što bi moglo da dođe usled nepravilnog rukovanja bačenim proizvodom. Recikliranje materijala će pomoći očuvanju prirodnih resursa. Za detaljnije informacije o recikliranju ovog proizvoda, obratite se svojoj lokalnoj Građanskoj kancelariji, servisu za odlaganje kućnog otpada ili u prodavnici u kojoj ste kupili proizvod.

Odlaganje otpada baterija (primenjuje u Evropskoj uniji i drugim Evropskim državama sa sistemima odvojenog prikupljanja otpada)
Ovaj simbol na bateriji ili njegovom pakovanju ukazuje na to da baterija isporučena sa ovim proizvodom se neće tretirati kao komunalni otpad.
Na određenim baterijama ovaj simbol se može koristiti u kombinaciji sa hemijskim simbolom. Hemijski simboli za živu (Hg) ili olovo (Pb), dodaju se ako baterija sadrži više od 0,0005% žive ili 0,004% olova.
Osiguravanjem da su ove baterije pravilno odložene, bićete od pomoći da se spreče potencijalno negativne posledice za okolinu i zdravlje ljudi do kojih bi moglo da dođe usled nepravilnog rukovanja baterijama. Recikliranje materijala će pomoći očuvanju prirodnih resursa.
U slučaju proizvoda koji za bezbednost, performanse ili koji iz razloga za integritet podataka zahtevaju stalnu vezu sa ugrađenom baterijom, ovaj akumulator treba da bude zamenjen od strane kvalifikovane osobe. Da biste bili sigurni da je baterija odložena na odgovarajući način, predajte proizvod na kraju životnog ciklusa na prihvatno mestima za prikupljanje recikliranja električne i elektronske opreme.
Za sve ostale baterije, molimo vas pogledajte odeljak o tome kako da bezbedno uklonite bateriju iz proizvoda. Predajte bateriju na mestu prikupljanja za reciklažu istrošenih baterija.
Za detaljnije informacije o recikliranju ovog proizvoda, obratite se svojoj lokalnoj Građanskoj kancelariji, servisu za odlaganje kućnog otpada ili u prodavnici u kojoj ste kupili proizvod.

עברית

אזהרה

כדי למנוע פריצת שריפה, הרחק נרות או אש גלויה ממוצר זה תמיד.

הערה חשובה

הערות לאות אלחוטי

חברת Sony Corporation מצהירה בזאת שיחידה זו עומדת בדרישות החיוניות ושאר תנאים רלוונטיים אחרים של ההנחיה 1999/5/EC.
לקבלת פרטים, נא בקר בכתובת שלהלן:
http://www.compliance.sony.de/

מיקום תווית הזיהוי

מדבקות הנושאות את מספר הדגם, תאריך הייצור (חודש/שנה) ונתוני אספקת המתח (בהתאם לתקן הבטיחות התקף) ממוקמות בחלקה האחורי של הטלוויזיה או המארז.

התוויות עבור מספר הדגם והמספר הסידורי של מתאם המתח נמצאות בתחתית המתאם.

מידע בטיחות

אזהרה

אין לחשוף את הסוללות לחום גבוה כגון אור שמש, אש וכדומה.

התקנה/הגדרה

התקן והשתמש בטלוויזיה בהתאם להוראות שלהלן כדי להימנע משריפה, התחשמלות או נזק ו/או פציעות.

התקנה
- יש להתקין את הטלוויזיה ליד שקע חשמל נגיש.
- הצב את הטלוויזיה על משטח יציב וישר.
- התקנה על הקיר תבוצע רק על ידי איש שירות מוסמך.
- מטעמי בטיחות, מומלץ מאוד להשתמש באביזרי Sony, כולל:
  – מתלה קיר
- זכור להשתמש בברגים שסופקו עם התושבת להתקנה על הקיר בעת חיבור מתלי התושבת אל הטלוויזיה. הברגים שסופקו תוכננו, כפי שמצויין באיור, כאשר הם נמדדו מפני שטח החיבור של מתלה התושבת.
  קוטר הברגים ואורכם משתנה בהתאם לדגם תושבת ההתקנה על הקיר.
  השימוש בברגים השונים מאלו שסופקו עלול לגרום נזק פנימי לטלוויזיה או עלול לגרום לה ליפול וכו'.

7 מ"מ
בורג (סופק עם התושבת המותקנת על הקיר)
וו קיבוע
וו חיבור בחלקה האחורי של הטלוויזיה

אבטחה מפני נפילה
- לפני התקנת בורג הפח, הנח את הצג על משטח עבודה יציב הגדול יותר מהטלוויזיה כך שהוא פונה מטה.
- כדי למנוע נזק לפני השטח של צג ה-LCD, זכור להניח מטלית רכה על משטח העבודה.

הובלה
- לפני הובלת הטלוויזיה, נתק את כל הכבלים.
- יש צורך בשניים או שלושה אנשים כדי להוביל טלוויזיה גדולה.
- בעת הובלת הטלוויזיה ביד, החזק אותה כמתואר באיור. אל תפעיל לחץ על פנל ה-LCD ועל המסגרת שסביב המסך.

- בעת הובלת הטלוויזיה, אל תטלטל אותה ואל תחשוף אותה לרעידות חזקות.
- בעת הובלת הטלוויזיה לצורך תיקון או בעת מעבר דירה, ארוז אותה בעזרת אריזות המקורית וחומר האריזה.

אוורור
- לעולם אל תכסה את פתחי האוורור ואל תכניס דבר לתוך הטלוויזיה.
- השאר מרווח סביב הטלוויזיה כמתואר להלן.
- יש לוודא כי הטלוויזיה מקבלת אוורור נאות. יש להותיר מספיק מרווח סביב הטלוויזיה, כפי שמוצג באיור.

מותקנת על קיר / **מותקנת עם מעמד**

30 ס"מ, 10 ס"מ, 10 ס"מ, 10 ס"מ
השאר לפחות מרווח זה סביב הטלוויזיה.
30 ס"מ, 10 ס"מ, 10 ס"מ, 6 ס"מ
השאר לפחות מרווח זה סביב הטלוויזיה.

- כדי להבטיח אוורור נאות ולמנוע הצטברות לכלוך או אבק:
  – אל תניח את הטלוויזיה על גבה, אל תתקין אותה הפוך או באלכסון.
  – אל תניח את הטלוויזיה על מדף, שטיח, מיטה או ארון.
  – אל תכסה את הטלוויזיה בעזרת בד, כגון וילונות או פריטים אחרים כגון עיתונים וכו'.
  – אל תתקין את הטלוויזיה כמתואר להלן.

סחרור האוויר חסום.
קיר
קיר

מתח ראשי

הטיפול במתח הראשי ובשקע המתח יתבצע כמפורט להלן כדי למנוע סכנת שרפה, התחשמלות או נזק ו/או פציעות:
– השתמש רק בכבל המתח שסופק על ידי Sony, ולא על ידי ספקים אחרים.
– הכנס את התקע במלואו אל תוך השקע.
– הפעל את הטלוויזיה בעזרת מתח 220-240 וולט זרם חילופין בלבד.
– בעת ניתוב הכבלים, זכור לנתק את כבל המתח כדי לשמור על בטיחותך והיזהר שרגליך לא ייתפכלו בכבלים.
– נתק את כבל המתח משקע החשמל לפני העבודה על הטלוויזיה או לפני הזזתה.
– הרחק את כבל המתח ממקורות חום.
– נתק את כבל המתח ונקה את התקע באופן קבוע. אם התקע מכוסה באבק ולחות, רמת הבידוד שלו עלולה להיפגע, והדבר עלול לגרום לשרפה.

הערות
- אין להשתמש בכבל מתח שסופק לצורך הפעלת ציוד אחר.
- אין לנקב, לכופף או לסובב את כבל המתח. החוטים המוליכים עלולים להיחשף או להיקרע.
- אין לשנות את כבל המתח.
- אין להניח חפצים כבדים כלשהם על כבל המתח.
- אין למשוך את כבל המתח בעת ניתוקו.
- אין לחבר יותר מדי מכשירים לאותו שקע חשמלי.
- אין להשתמש בשקע מתח שאינו מותקן כהלכה.

הערה בנושא מתאם המתח

אזהרה

כדי להקטין את הסכנה לשריפה או להתחשמלות, אל תחשוף את ההתקן לגשם או ללחות.
כדי למנוע סכנת שריפה או התחשמלות, אל תניח על ההתקן עצמים מלאים בנוזלים כגון אגרטלים. אל תתקין את הציוד בחלל סגור כגון ארונית ספרים או יחידה סגורה דומה.
- ודא ששקע החשמל מותקן בסמוך לציוד ושהגישה אליו קלה.
- השתמש רק במתאם המתח וכבל החשמל שסופקו.
- אל תשתמש במתאם מתח אחר. שימוש במתאם מתח אחר עלול לגרום לתקלה.
- חבר את מתאם המתח לשקע חשמל שהגישה אליו קלה.
- אל תלפף את כבל החשמל מסביב למתאם המתח. כבל החשמל עלול להיחתך ו/או לגרום לתקלה במקלט הטלוויזיה.
- אל תיגע במתאם המתח עם ידיים רטובות.
- אם אתה מבחין שמתאם המתח אינו תקין, נתק אותו מיד משקע החשמל.
- מכשיר הטלוויזיה מחובר אל רשת החשמל כל זמן שהוא מחובר לשקע החשמל, אפילו כאשר מכשיר הטלוויזיה עצמו כבוי.
- מתאם המתח מתחמם לאחר שימוש ממושך וייתכן שהוא יהיה חם למגע יד.

שימוש אסור

אין להתקין/להשתמש בטלוויזיה זו במקומות, בסביבות או במצבים הדומים לאלו המפורטים להלן, אחרת הדבר עלול לגרום לתקלה בטלוויזיה, לשרפה, להתחשמלות, לנזק ו/או לפציעות.

מקום:
- בחוץ (תחת קרני שמש ישירות), בחוף הים, על סירה או על כל כלי שיט אחר, בתוך רכב, במכון רפואי, במקומות לא יציבים, ליד מים, לחות או עשן.
- אם הטלוויזיה נמצאת במלתחות של חדרי רחצה ציבוריים או מעיינות חמים, הגפרית הנישאת באוויר וכו' עלולה לגרום לה נזק.
- לקבלת איכות התמונה הטובה ביותר, אל תחשוף את המסך לתאורה או לקרני שמש ישירות.
- הימנע מהזזת הטלוויזיה ממקום קר למקום חם. שינויי טמפרטורה פתאומיים עלולים לגרום להתעבות לחות. הדבר עלול לפגוע בתמונת הטלוויזיה ו/או בצבע התמונה. במקרה זה, הנח ללחות להתאדות לגמרי לפני הפעלת הטלוויזיה.

סביבה:
- מקומות חמים, לחים או מאובקים במיוחד ; במקומות שאליהם עלולים להיכנס חרקים, במקומות שבהם היא עלולה להיות חשופה לרעידות, ליד חפצים דליקים (נרות וכו'). אין לטפטף או להתיז נוזלים על הטלוויזיה, ואין להניח עליה חפצים מלאים בנוזלים כגון אגרטלים.
- אין להניח את הטלוויזיה בחלל לח או מאובק או בחדר עם עשן שמני או אדים (ליד שולחנות בישול או מכשירי אדים). הדבר עלול לגרום לשרפה, התחשמלות או עיוות.
- אין להתקין את הטלוויזיה במקומות החשופים לטמפרטורה קיצונית, כגון קרני שמש ישירות, ליד רדיאטור או מאוורר חימום. הטלוויזיה עלולה להתחמם במקרים אלו, והמסגרת עשויה להתעוות ו/או לגרום נזק לטלוויזיה.

מצב:
- אין להשתמש כאשר ידיך רטובות, לאחר הסרת המסגרת או בעזרת אביזרים שאינם מומלצים על ידי היצרן. נתק את הטלוויזיה משקע החשמל ואת האנטנה במהלך סופות רעמים.
- אין להתקין את הטלוויזיה כאשר היא בולטת במקום פתוח. הדבר עלול לגרום לפציעה או לנזק מאדם או מחפץ כלשהו הפוגע בטלוויזיה.

חלקים שבורים:
- אל תזרוק חפצים על הטלוויזיה. זכוכית המסך עלולה להישבר מעוצמת הפגיעה ולגרום לפציעה קשה.
- אם פני שטח הטלוויזיה נסדקו, אל תיגע בהם עד לניתוק כבל המתח. אחרת הדבר עלול לגרום להתחשמלות.

כאשר הטלוויזיה אינה בשימוש
- מטעמי בטיחות והגנה על הסביבה, אם אינך משתמש בטלוויזיה למשך כמה ימים, עליך לנתק אותה מרשת החשמל.
- כיוון שהטלוויזיה אינה מנותקת מהחשמל כאשר היא רק כבויה, עליך למשוך את התקע משקע החשמל כדי לנתק את הטלוויזיה לגמרי.
- אולם ייתכן שטלוויזיות מסוימות יכללו מאפיינים הדורשים מהטלוויזיה להיות במצב המתנה כדי שהן יפעלו כהלכה.

ילדים
- אין לאפשר לילדים לטפס על הטלוויזיה.
- הרחק אביזרים קטנים מהישג ידם של ילדים כדי שהם לא יבלעו אותם בטעות.

אם התקלות שלהלן מתרחשות...

כבה את הטלוויזיה ונתק את כבל החשמל מיד אם אחת מהבעיות שלהלן מתרחשת.
פנה לסוכן שלך או למרכז השירות של Sony ובקש מטכנאי שירות מוסמך לבדוק אותה.

כאשר:
– כבל המתח ניזוק.
– שקע המתח אינו מותקן כהלכה.
– הטלוויזיה נפלה, חפץ כלשהו פגע בה או משהו נזרק עליה והיא ניזוקה.
– נוזל או חפץ קשיח כלשהו נפל דרך הפתחים שבמסגרת.

אודות הטמפרטורה של צג ה-LCD

כאשר משתמשים בצג ה-LCD לפרק זמן ממושך, סביבת הפנל מתחממת. ייתכן שתבחין בכך כאשר תיגע בו בידך.

מתלה קיר

ההוראות הבאות מציגות את הצורה הנכונה שבה יש לטפל במתלה קיר. קרא את ההוראות בעיון והתקן את המתלה קיר בצורה הנכונה.

ללקוח:

ציית להוראות הבטיחות כדי למנוע פציעה קשה כתוצאה משריפה, התחשמלות או נפילת המוצר.
- הזמן מתקין מורשה והרחק ילדים קטנים מהאזור במהלך ההתקנה.
- הזמן מתקין מורשה לצורך פירוק הטלוויזיה והעברתה למיקום אחר.
- אל תסיר ברגים או חלקים אחרים לאחר שמכשיר הטלוויזיה הותקן.
- אל תנסה לבצע שינויים בחלקיו של המתלה קיר.
- אל תשתמש במתלה קיר לצורך התקנת ציוד אחר מזה שאליו הוא מיועד.
- אל תעמיס על המתלה קיר משקל גדול יותר מזה של מכשיר הטלוויזיה.
- אל תישען על מכשיר הטלוויזיה ואל תיתלה ממנו.
- אל תפעיל כוח מופרז על מכשיר הטלוויזיה במהלך ניקיון או תחזוקה.

עבור סוכני Sony וקבלנים:

ההוראות הבאות מיועדות רק לסוכני Sony ולקבלנים. קרא את הוראות הבטיחות בעיון והקדש תשומת לב מיוחדת לבטיחות במהלך התקנה, תחזוקה ובדיקת המוצר.
- אל תתקין את המתלה קיר על קירות שבהם הפינות או צדדיו של מכשיר הטלוויזיה בולטים מעבר למשטח הקיר.
- אל תתקין את מכשיר הטלוויזיה מעל מזגן או מתחתיו.
- הקפד להדק היטב את תושבת הקיר אל הקיר ולעקוב אחר ההוראות בעלון "מדריך ההתקנה של התושבת להתקנה על הקיר".
- הקפד להשתמש כראוי בברגים וברכיבי החיבור המסופקים בהתאם להוראות בעלון "מדריך ההתקנה של התושבת להתקנה על הקיר".
- הקפד להרכיב את התושבות כראוי בהתאם להוראות בעלון "מדריך ההתקנה של התושבת להתקנה על הקיר".
- חזק היטב את כל הברגים וודא שאף בורג אינו חסר.
- היזהר שלא לפגוע במכשיר הטלוויזיה במהלך ההתקנה.
- התקן את מכשיר הטלוויזיה על קיר אנכי וישר.
- בסיום התקנת מכשיר הטלוויזיה, אבטח היטב את הכבלים.
- נתב את כבלי מתאם המתח כך שהם לא ימעכו תחת או בין עצמים אחרים, אחרת המוליכים הפנימיים עלולים להיחשף ולגרום לקצר או לניתוק אספקת החשמל.

אמצעי זהירות

צפייה בטלוויזיה
- צפה בטלוויזיה כאשר תאורת הסביבה היא בעוצמה בינונית כיוון שצפייה בטלוויזיה בתאורת סביבה חלשה או לאורך זמן ממושך מאמצת את עיניך.
- בעת השימוש באוזניות, כוונן את עוצמת השמע והימנע משימוש בעוצמת שמע גבוהה כדי לא לגרום נזק לשמיעה.

מסך LCD
- למרות שמסך ה-LCD מיוצר בטכנולוגיה מדויקת במיוחד ו-99.99% או יותר מהפיקסלים הם תקינים, נקודות שחורות עשויות להופיע או נקודות בהירות של אור (אדום, כחול או ירוק) עשויות להופיע באופן קבוע על המסך. זהו מאפיין מבני של מסך ה-LCD, והוא אינו מצביע על תקלה.
- אין לדחוף או לשרוט את המסנן הקדמי או להניח חפצים על חלקו העליון של טלוויזיה זו. התמונה עשויה להיות מעוותת, והדבר עלול לגרום נזק למסך ה-LCD.
- אם טלוויזיה זו פועלת במקומות קרים, עלולים להופיע כתמים בתמונה והתמונה עלולה להיות חשוכה. הדבר אינו מצביע על תקלה. תופעה זו נעלמת עם עליית הטמפרטורה.
- צללים עלולים להופיע כאשר תמונות מופיעות באופן קבוע. הם נעלמים לאחר כמה רגעים.
- המסך והמסגרת מתחממים כאשר הטלוויזיה בשימוש. זו אינה תקלה.
- מסך ה-LCD מכיל כמות קטנה של גביש נוזלי. פעל בהתאם לחוק ולתקנות במדינתך בעת השלכתו לאשפה.

טיפול וניקוי פני שטח המסך/המסגרת של הטלוויזיה

זכור לנתק את כבל החשמל המחובר אל הטלוויזיה משקע החשמל לפני ניקויה. כדי למנוע פגיעה בחומר או פגיעה בציפוי המסך, יש להקפיד על ההנחיות שלהלן.
- כדי להסיר אבק מפני שטח המסך/המסגרת, נגב אותם בעדינות עם מטלית רכה. אם האבק קשה להסרה, נקה אותו בעזרת מטלית רכה אשר הורטבה קלות בתמיסת חומר ניקוי עדין מדולל.
- לעולם אל תתיז מים או חומר ניקוי ישירות על הטלוויזיה. הם עלולים לטפטף לחלקו התחתון של המסך או על חלקיו החיצוניים ולהיכנס אל תוך הטלוויזיה ולגרום לה נזק.
- לעולם אל תשתמש ברפידת ליטוש, חומר ניקוי אלקלי/חומצתי, אבקת ניקוי או חומר נדיף, כגון אלכוהול, בנזין, מדלל או חומר מדביר. השימוש בחומרים מסוג זה או יצירת מגע ממושך עם חומרי גומי או ויניל עלול לגרום נזק לפני שטח המסך ולחומר המסגרת.
- מומלץ לשאוב מעת לעת את פתחי האוורור כדי להבטיח אוורור נאות.
- בעת כוונון זווית הטלוויזיה, הזז אותה לאט כדי לא להזיז או להפיל את הטלוויזיה מהמעמד השולחני שלה.

ציוד אופציונלי
- הרחק רכיבים אופציונליים או כל ציוד אחר הפולט קרינה אלקטרומגנטית מטלוויזיה זו. אחרת הדבר עלול לגרום לעיוות התמונה ו/או לצליל רועש.
- ציוד זה נבדק ונמצא שהוא עומד במגבלות שנקבעו על ידי הנחיית ה-EMC לשימוש בכבל חיבור שאורכו אינו עולה על 3 מטרים.

המלצה בנוגע לשימוש בתקע מסוג F

בליטת החוט הפנימי מחלק החיבור חייבת להיות פחות מ-1.5 מ"מ.

7 מ"מ לכל היותר
1.5 מ"מ לכל היותר

(איור המתייחס לתקע מסוג F)

(אזהרה בנוגע לטיפול בשלט רחוק)
הערות
- שים לב לקוטביות הנכונה בעת הכנסת סוללות.
- אין להשתמש בסוגים שונים של סוללות ביחד או לערבב סוללות ישנות עם סוללות חדשות.
- השלך סוללות בצורה ידידותית לסביבה. ייתכן שבמקומות מסוימים הדבר מוגדר בחוק. נא צור קשר עם הרשות המקומית שלך.
- שמור על השלט רחוק. אל תפיל אותו, אל תדרוך עליו ואל תשפוך עליו נוזל מכל סוג שהוא.
- אל תניח את השלט רחוק ליד מקור חום, במקום החשוף לקרני שמש ישירות או בחדר לח.

הפעולה האלחוטית של היחידה
- אל תפעיל יחידה זו ליד ציוד רפואי (קוצב לב וכו') כיוון שהדבר עלול לגרום לתקלה בציוד הרפואי.
- למרות שיחידה זו משדרת/קולטת אותות מעורבלים, יש להיזהר מפני יירוט לא מורשה של אותות אלו. אנו לא יכולים לשאת באחריות לכל בעיה שתיגרם כתוצאה מכך.

מתלה קיר
- ייתכן ששימוש ממושך במכשיר טלוויזיה המותקן על מתלה קיר ירגום לדהיית הצבע או לקילוף הטפט של הקיר שמאחורי מכשיר הטלוויזיה או מעליו, בהתאם לחומר שממנו בנוי הקיר.
- החורים לברגים שנקדחו לצורך תליית המתלה קיר נשארים לאחר הסרתו.
- אל תתלה את המתלה קיר במקום שבו הוא חשוף לרעידות מכניות.